Instrumen Wawancara Guru

Nama Guru Bidang Studi: Indrawati, S.Pd

Pengantar

- 1. Wawancara ini bertujuan untuk mendapatkan informasi awal dengan penelitian "Pengembangan Lembar Kerja Peserta Didik (LKPD) untuk Meningkatkan Hasil Belajar Siswa pada Materi Getaran dan Gelombang".
- 2. Informasi yang diperoleh sangat berguna sebagai sumber data dalam melengkapi penelitian ini.
- 3. Data yang diperoleh sangat dibutuhkan oleh peneliti untuk kelancaran pelaksanaan penelitian ini, untuk itu saya memohon kerja sama Bapak/Ibu.
- 4. Atas partisipasi Bapak/Ibu memberikan jawaban pada wawancara ini diucapkan terimakasih.
- 1. Menurut Bapak/Ibu bagaimanakah karakteristik peserta didik?

Berikan alasan Anda!

Jawab : Karakteristik siswa berbeda-beda, ada yang aktif di kelas, ada yang kreatif saat belajar berkelompok, ada yang malas dsb.

2. Menurut Bapak/Ibu apakah materi getaran dan gelombang itu sulit dipahami oleh siswa? Berikan alasan Anda!

Jawab : Jika ditinjau dari prakteknya tentu tidak sulit karena dilakukan dalam aktivitas sehari-hari, kesulitan terletak dalam teori dimana membedakan gelombang transversal dan longitudinal, terkadang banyak siswa yang sulit untuk membedakannya.

3. Bagaimana cara Bapak/Ibu mengatasi kesulitan yang dihadapi tersebut? Berikan alasan Anda!

Jawab : Dengan melakukan praktikum langsung dengan alat dan bahan yang tersedia di laboratorium sekolah.

4. Metode pembelajaran apa yang sering digunakan dalam proses pembelajaran IPA pada materi getaran dan gelombang di kelas? Berikan alasan Anda!

Jawab: Ceramah, berkelompok, karena dapat memicu respon siswa.

5. Apakah Bapak/Ibu menggunakan LKPD sebagai bahan ajar untuk belajar materi getaran dan gelombang selain buku teks? Berikan alasan Anda!

Jawab : Ya, saya menggunakan LKPD namun tidak dibagikan ke siswa

6. Darimanakah LKPD tersebut diperoleh? Apakah yang dibuat sendiri oleh Bapak/Ibu atau dari penerbit? Berikan alasan Anda!

Jawab : Dari penerbit

7. Apa sajakah isi LKPD dan bagaimana isi LKPD tersebut menurut Bapak/Ibu?
Berikan alasan Anda!

Jawab : LKPDnya berisi bahan materi ringkas dan rangkaian soal-soal saja

- 8. Adakah hal yang menarik dari LKPD yang digunakan siswa tersebut dan apa pengaruhnya terhadap pembelajaran IPA? Berikan alasan Anda!

 Jawab: Ada, hanya sebagai referensi agar pembelajaran tidak monoton
- 9. Apakah LKPD yang diberikan kepada siswa sudah membuat mereka berpikir kritis dalam menyelesaikan permasalahan yang ditemukan? Dan mampu bekerjasama dalam kelompok untuk mengkampanyekkan materi getaran dan gelombang?

Jawab : Siswa tidak dibagikan LKPD hanya belajar dari yang saya kemukakan

10. Menurut Bapak/Ibu lebih baik menggunakan LKPD dari penerbit atau membuat sendiri sesuai dengan karakteristik Bapak/Ibu? Berikan alasan Anda!

Jawab : Saya tidak mengatakan bahwa LKPD dari penerbit tidak baik namun lebih baik membuat sendiri karena sesuai dengan kebutuhan siswa, namun saya tidak cukup waktu untuk merancangnya.

11. Menurut Bapak/Ibu LKPD penting digunakan untuk mengembangkan konsep yang dimiliki siswa? Berikan alasan Anda!

Jawab : Penting sekali, karena dengan adanya LKPD siswa dapat melakukan secara nyata kegiatan yang berhubungan dengan materi.

LEMBAR VALIDASI LKPD BERBASIS INKUIRI TERBIMBING UNTUK MENINGKATKAN HASIL BELAJAR SISWA PADA MATERI GETARAN DAN GELOMBANG OLEH AHLI MATERI

Judul : LKPD Getaran dan Gelombang Untuk SMP Kelas VIII Semester II

Mata Pelajaran : IPA

Penulis : Yenni Triana Lumban Gaol

Validator : Drs. Juniar Hutahean, M.Si

PETUNJUK PENGISIAN ANGKET

- 1. Instrumen ini dibuat untuk mengetahui penilaian dan pendapat dari Bapak/Ibu tentang LKPD yang telah disusun.
- 2. Bapak/Ibu dapat memberikan penilaian pada kolom yang tersedia.
- 3. Sehubungan dengan itu, dimohon Bapak/Ibu mengisi angket ini dengan membubuhkan tanda centang (√) pada salah satu kotak jawaban yang tersedia sesuai dengan rubrik penilaian yang telah disediakan.

Pilihan jawaban yang tersedia adalah sebagai berikut:

1. Sangat Tidak Layak

4. Layak

2. Tidak Layak

5. Sangat Layak

- 3. Cukup Layak
- 4. Atas ketersediaan Bapak/Ibu dalam menilai LKPD ini, saya ucapkan terima kasih.

Aspek	Indikator		7	Skor			Catatan Perbaikan
Penilaian	V V3 1151	1	2	3	4	5	
Kelayakan	Kesesuaian materi dengan KI dan KD	- 5	P	E^\			
Isi	2. Kesesuaian indikator pencapaian kompetensi dengan KI dan		7	10	1		
	KD	1		2	. 7		
	3. Kesesuaian materi dengan indikator pencapaian kompetensi			W			
	4. Kedalaman materi (konsep, fakta, dan prosedural)			Į.			
	5. Kualitas penjabaran materi			P			
	6. LKPD disertai dengan soal latihan sesuai dengan indikator			3	1		
	pencapaian kompetensi				/		
	7. Kesesuaian contoh kasus dengan materi		25	1			
	8. Pustaka relevan, valid, dan <i>up to date</i>	V		1			
	9. Menyajikan contoh atau peristiwa yang relevan dengan	افست					
	lingkungan						
Kelayakan	10. Penyajian isi	_	×-				
Penyajian	11. Penuangan ide atau gagasan	TA	111	1/1	1/2	10	
	12. Menumbuhkan kemampuan berpikir		CEC	000	1	7	
	13. Kesesuaian dalam menimbulkan interaksi belajar						
		<u> </u>					

Kebahasaan	14. Ketepatan penggunaan EYD	
	15. Penggunaan bahasa yang efektif dan mudah dipahami	
	16. Kemultitafsiran makna kalimat dalam LKPD	
Kesimpula	n dan Saran	
•••••		
Rekomend	The second secon	
a. Va	id b. Valid perlu revisi c. Tidak Valid perlu revisi	
	VIME	Medan, April 2021
		Validator,
	THE TO THE	
	Wharacter (Building	Drs. Juniar Hutahean, M.Si NIP. 196503061991031002
	1 14 110 120 10 0 1000	1111. 170303001771031002

Lampiran 3 Rubrik Penlaian Ahli Materi

No	Aspek/Indikator	Skor	Kriteria Penilaian
Kel	ayakan Isi	-	DATE:
1.	Kesesuaian materi dengan KI	5	Jika seluruh materi sesuai dengan KI dan KD
	dan KD	4	Jika sebagian besar materi sesuai dengan KI dan KD
	10	3	Jika sebagian materi sesuai dengan KI dan KD
	1 14	2	Jika sebagian kecil materi sesuai dengan KI dan KD
	122	1	Jika seluruh materi tidak sesuai dengan KI dan KD
2.	Kesesuaian indikator pencapaian kompetensi	5	Jika seluruh indikator pencapaian kompetensi sesuai dengan KI dan KD
	dengan KI dan KD	4	Jika sebagain besar indikator pencapaian kompetensi sesuai dengan KI dan KD
	70	3	Jika sebagian indikator pencapaian kompetensi sesuai dengan KI dan KD
		2	Jika sebagian kecil indikator pencapaian kompetensi sesuai dengan KI dan KD
(Mara.	E 1	Jika seluruh indikator pencapaian kompetensi tidak sesuai dengan KI dan KD
3.	Kesesuaian materi dengan indikator pencapaian	5	Jika seluruh materi sesuai dengan indikator pencapaian kompetensi
	kompetensi	4	Jika sebagian besar materi sesuai dengan indikator pencapaian kompetensi

		3	Jika sebagian materi sesuai dengan indikator pencapaian kompetensi
		2	Jika sebagian kecil materi sesuai dengan indikator pencapaian kompetensi
	13	1	Jika seluruh materi tidak sesuai dengan indikator pencapaian kompetensi
4.	Kedalaman materi (konsep, fakta dan prosedural)	5	Jika seluruh materi sesuai dengan tingkat pendidikan (SMP) dan berasal dari buku teks
	133	4	Jika sebagian besar materi sesuai dengan tingkat pendidikan (SMP) dan berasal dari buku teks
	137	3	Jika sebagian materi sesuai dengan tingkat pendidikan (SMP) dan berasal dari buku teks
	/ 33	2	Jika sebagian kecil materi sesuai dengan tingkat pendidikan (SMP) dan berasal dari buku teks
	7	1	Jika seluruh materi tidak sesuai dengan tingkat pendidikan (SMP) dan berasal dari buku teks
5.	Kualitas penjabaran materi	5	Jika seluruh materi dijabarkan dengan jelas dan didukung dengan peta konsep dan gambar yang relevan
(Chara	4	Jika sebagian besar materi dijabarkan dengan jelas dan didukung dengan peta konsep dan gambar yang relevan
	CLALTER	3	Jika sebagian materi dijabarkan dengan jelas dan didukung dengan peta konsep dan gambar yang relevan
		2	Jika sebagian kecil materi dijabarkan dengan jelas dan didukung dengan peta konsep dan gambar yang relevan

		1	Jika seluruh materi tidak dijabarkan dengan jelas dan
			tidak didukung dengan peta konsep dan gambar yang
			relevan
6.	LKPD disertai dengan soal	5	Jika seluruh soal latihan yang disajikan sesuai dengan
	latihan yang sesuai dengan	3	materi dan indikator pencapaian kompetensi
	indikator pencapaian	4	Jika sebagian besar soal latihan yang disajikan sesuai
	kompetensi		dengan materi dan indikator pencapaian kompetensi
	1111	3	Jika sebagian soal latihan yang disajikan sesuai dengan
	5		materi dan indikator pencapaian kompetensi
		2	Jika sebagian kecil soal latihan yang disajikan sesuai
	Z		dengan materi dan indikator pencapaian kompetensi
	10 /	1	Jika seluruh soal latihan yang disajikan tidak sesuai
	1		dengan materi dan indikator pencapaian kompetensi
7.	Kesesuaian contoh kasus	5	Jika seluruh contoh kasus yang disajikan sesuai dengan
	dengan materi	N	materi
		4	Jika sebagian besar contoh kasus yang disajikan sesuai
			dengan materi
		3	Jika sebagian contoh kasus yang disajikan sesuai
1	10 TH	E	dengan materi
1	W Muller	2	Jika sebagian kecil contoh kasus yang disajikan sesuai
	UNIVE	RSI	dengan materi
		1	Jika seluruh contoh kasus yang disajikan tidak sesuai
			dengan materi

8.	Pustaka relevan, valid, dan	5	Jika seluruh pustaka yang digunakan relevan, valid dan
	up to date		up to date
	1	4	Jika sebagian besar pustaka yang digunakan relevan, valid dan <i>up to date</i>
	18	3	Jika sebagian pustaka yang digunakan relevan, valid dan up to date
	7 6	2	Jika sebagian kecil pustaka yang digunakan relevan, valid dan up to date
	133	1	Jika seluruh pustaka yang digunakan tidak relevan, valid dan up to date
9.	Menyajikan contoh peristiwa	5	Jika seluruh contoh atau peristiwa yang disajikan
	yang relevan dari lingkungan		relevan dari lingkungan
	13	4	Jika sebagian besar contoh atau peristiwa yang disajikan relevan dari lingkungan
	3	3	Jika sebagian contoh atau peristiwa yang disajikan relevan dari lingkungan
		2	Jika sebagian kecil contoh atau peristiwa yang disajikan
	TH	E	relevan dari lingkungan
(Chara	de	Jika seluruh contoh atau peristiwa yang disajikan tidak relevan dari lingkungan
Kel	ayakan Penyajian	GI	1 Y
10.	Penyajian Isi	5	Jika seluruh kegiatan belajar yang disajikan sesuai dengan tahapan model inkuiri terbimbing

dengan tahapan model inkuiri terbimbing 3 Jika sebagian kegiatan belajar yang disajika dengan tahapan model inkuiri terbimbing 2 Jika sebagian kecil kegiatan belajar yang disajika dengan tahapan model inkuiri terbimbin	
dengan tahapan model inkuiri terbimbing 2 Jika sebagian kecil kegiatan belajar yang o	
2 Jika sebagian kecil kegiatan belajar yang d	lisajikan
	lisajikan
sesuai dengan tahapan model inkuiri terbimbin	
1 /5	b 0
1 Jika seluruh kegiatan belajar yang disajikan tida dengan tahapan model inkuiri terbimbing	ık sesuai
11. Penuangan ide atau gagasan 5 Jika seluruh kegiatan pembelajaran dalam	LKPD
memberikan ruang bagi peserta didik untuk me	nuliskan
ide atau gagasannya	
4 Jika sebagian besar kegiatan pembelajaran	dalam
LKPD memberikan ruang bagi peserta didi	k untuk
menuliskan ide atau gagasannya	
3 Jika sebagian kegiatan pembelajaran dalam	LKPD
memberikan ruang bagi peserta didik untuk me	nuliskan
ide atau gagasannya	
2 Jika sebagian kecil kegiatan pembelajaran dalar	n LKPD
memberikan ruang bagi peserta didik untuk me	nuliskan
ide atau gagasannya	F
1 Jika seluruh kegiatan pembelajaran dalam LKI	PD tidak
memberikan ruang bagi peserta didik untuk me	nuliskan
ide atau gagasannya	

12.	Menumbuhkan kemampuan	5	Jika seluruh kegiatan pembelajaran dalam LKPD
	berpikir		mampu menumbuhkan kemampuan berpikir peserta
			didik
		4	Jika sebagian besar kegiatan pembelajaran dalam
	0	3	LKPD mampu menumbuhkan kemampuan berpikir
	1 1 1 1 1		peserta didik
	1 65	2	TI 1 1 1 1 1 X XXXX
	1 6	3	Jika sebagian kegiatan pembelajaran dalam LKPD
	1 W		mampu menumbuhkan kemampuan berpikir peserta didik
			ururk
		2	Jika sebagian kecil kegiatan pembelajaran dalam LKPD
	199		mampu menumbuhkan kemampuan berpikir peserta
	120		didik
		1	Jika seluruh kegiatan pembelajaran dalam LKPD tidak
	123		mampu menumbuhkan kemampuan berpikir peserta
	\ \ \ \ \ \ \ \ \ \ \ \ \ \ \ \ \ \ \		didik
13.	Kesesuaian dalam	5	Jika seluruh kegiatan pembelajaran dalam LKPD dapat
	menimbulkan interaksi		menimbulkan interaksi belajar
	belajar	4	Jika sebagian besar kegiatan pembelajaran dalam
		4	LKPD dapat menimbulkan interaksi belajar
	1 TH		- 55 000
	10 lhorn	3	Jika sebagian kegiatan pembelajaran dalam LKPD
- 3	Crew ca	100	dapat menimbulkan interaksi belajar
	UNIVER	2	Jika sebagian kecil kegiatan pembelajaran dalam LKPD
			dapat menimbulkan interaksi belajar
		1	Jika seluruh kegiatan pembelajaran dalam LKPD tidak
			dapat menimbulkan interaksi belajar
			- "

Keb	ahasaan		
14.	Ketepatan penggunaan EYD	5	Jika seluruh penyajian dalam LKPD menggunakan EYD yang tepat
		4	Jika sebagian besar penyajian dalam LKPD menggunakan EYD yang tepat
	12	3	Jika sebagian penyajian dalam LKPD menggunakan EYD yang tepat
		2	Jika sebagian kecil penyajian dalam LKPD menggunakan EYD yang tepat
		1	Jika seluruh penyajian dalam LKPD tidak menggunakan EYD yang tepat
15.	Penggunaan bahasa yang efektif dan mudah dipahami	5	Jika seluruh penyajian dalam LKPD menggunakan bahasa yang efektif dan mudah dipahami
	10	4	Jika sebagian besar penyajian dalam LKPD menggunakan bahasa yang efektif dan mudah dipahami
		3	Jika sebagian penyajian dalam LKPD menggunakan bahasa yang efektif dan mudah dipahami
(THATTH		Jika sebagian kecil penyajian dalam LKPD menggunakan bahasa yang efektif dan mudah dipahami
	UNIVE	31	Jika seluruh penyajian dalam LKPD tidak menggunakan bahasa yang efektif dan mudah dipahami
16.	Kemultitafsiran makna kalimat dalam LKPD	5	Jika seluruh penyajian dalam LKPD tidak mengundang kemultitafsiran makna kalimat

	4	Jika sebagian besar penyajian dalam LKPD tidak
		mengundang kemultitafsiran makna kalimat
	3	Jika sebagian penyajian dalam LKPD tidak
- 6	\$	mengundang kemultitafsiran makna kalimat
118	2	Jika sebagian kecil penyajian dalam LKPD tidak
1.5		mengundang kemultitafsiran makna kalimat
10	1	Jika seluruh penyajian dalam LKPD mengundang
14		kemultitafsiran makna kalimat



LEMBAR VALIDASI LKPD BERBASIS INKUIRI TERBIMBING UNTUK MENINGKATKAN HASIL BELAJAR SISWA PADA MATERI GETARAN DAN GELOMBANG OLEH AHLI DESAIN

Judul : LKPD Getaran dan Gelombang Untuk SMP Kelas VIII Semester II

Mata Pelajaran : IPA

Penulis : Yenni Triana Lumban Gaol

Validator : Abdul Rais, S.Pd., S.T., M.Si.

PETUNJUK PENGISIAN ANGKET

- 1. Instrumen ini dibuat untuk mengetahui penilaian dan pendapat dari Bapak/Ibu tentang LKPD yang telah disusun.
- 2. Bapak/Ibu dapat memberikan penilaian pada kolom yang tersedia.
- 3. Sehubungan dengan itu, dimohon Bapak/Ibu mengisi angket ini dengan membubuhkan tanda centang ($\sqrt{}$) pada salah satu kotak jawaban yang tersedia sesuai dengan rubrik penilaian yang telah disediakan.

Pilihan jawaban yang tersedia adalah sebagai berikut:

1. Sangat Tidak Layak

4. Layak

2. Tidak Layak

5. Sangat Layak

3. Cukup Layak

5. Atas ketersediaan Bapak/Ibu dalam menilai LKPD ini, saya ucapkan terima kasih.

Aspek	Indikator	Skor	Catatan Perbaikan
Penilaian	000000	1 2 3 4 5	
Tata Letak	1. Tampilan tata letak (layout) pada sampul depan, punggung,	- P -	
(layout)	dan belakang serasi dan memiliki kesatuan (unity) sehingga		
sampul	terkesan estetis	-34	
	2. Komposisi unsur tata letak (judul, pengarang, logo, ilustrasi,	100 1	
	dll) seimbang dan memiliki pola yang sesuai dengan tata letak		
	LKPD	B	
	3. Sampul LKPD memiliki pusat pandang (point centre) yang	37	
	jelas		
Tipologi	4. Ukuran huruf pada judul LKPD lebih dominan dibandingkan	22 /	
Sampul	sub judul, nama pengarang maupun nama penerbit	0/	
	5. Warna judul LKPD dan warna latar belakang kontras	-	
	6. Jenis huruf judul LKPD sesuai dengan peruntukan isi LKPD		
Ilustrasi	7. Ilustrasi mampu menggambarkan, merefleksikan isi materi		
Sampul	LKPD	Rustation	
	8. Bentuk ilustrasi menarik dengan menampilkan objek yang	Survey	
	konkret (jelas) bukan abstrak sehingga mudah dipahami		
	9. Ilustrasi gambar selaras dengan ukuran tulisan		

Detail dan	10. Warna gambar memiliki detail tajam dan jelas	
Komposisi	11. Gambar memiliki tata warna yang estetis	X X
Warna		
Sampul		2 \
Tata Letak	12. Tata letak isi LKPD konsisten antara bagian depan, isi, (isi	1 177
Isi LKPD	pokok bahasan) dan bagian belakang termasuk judul b <mark>ab</mark> yang	
	setara	
	13. Bidang cetak dan margin proporsional dengan isi LKPD	~ > /
	14. Tata letak lengkap, memiliki judul bab, sub judul bab, angka	7
	halaman, keterangan gambar (caption), dan sumber	
Tipografi Isi	15. Jenis huruf (font) yang digunakan sederhana, mudah dibaca	
LKPD	16. Jenis huruf sesuai dengan karakter materi, usia, dan tingkat	
	pendidikan peserta didik	
	17. Jenjang atau hirarki judul jelas, konsisten, dan proporsional	
Ilustrasi Isi	18. Keseluruhan ilustrasi sesuai, menarik, kreatif	2
LKPD	CHECKET (L)	acareg
Susunan	19. Pembuatan paragraf (susunan teks) dengan pengukuran	
Teks	normal dan dengan susunan hirarkis yang proporsional	

Ukuran	20. Ukuran LKPD memiliki kesesuain dengan standar ISO.	
LKPD	Ukuran A4 (210 x 297 mm), A5 (148 x 210 mm), B5 (182 x	
	257 mm) dengan toleransi 5-20 mm	
Kesimpul	lan dan Saran	
Rekomend b. Va	ndasi alid b. Valid perlu revisi c. Tidak Valid perlu revisi	
		Medan, April 2021 Validator,
	Tharacter Buildy	Abdul Rais, S.Pd., S.T., M.Si.

Lampiran 5 Rubrik Penilaian Ahli Desain

No	Aspek/Indikator	Skor	Kriteria Penilaian
Tata	Letak (layout) sampul		
1.	Tampilan tata letak (<i>layout</i>) pada sampul depan, punggung, dan belakang serasi dan	5	Jika seluruh tampilan tata letak (<i>layout</i>) pada sampul depan, punggung, dan belakang serasi dan memiliki kesatuan (<i>unity</i>) sehingga terkesan estetis
	memiliki kesatuan (unity) sehingga terkesan estetis	4	Jika sebagian besar tata letak (<i>layout</i>) pada sampul depan, punggung, dan belakang serasi dan memiliki kesatuan (<i>unity</i>) sehingga terkesan estetis
	E	3	Jika sebagian tata letak (<i>layout</i>) pada sampul depan, punggung, dan belakang serasi dan memiliki kesatuan (<i>unity</i>) sehingga terkesan estetis
	- 23	2	Jika sebagian kecil tata letak (<i>layout</i>) pada sampul depan, punggung, dan belakang serasi dan memiliki kesatuan (<i>unity</i>) sehingga terkesan estetis
		V	Jika seluruh tata letak (<i>layout</i>) pada sampul depan, punggung, dan belakang tidak serasi dan tidak memiliki kesatuan (<i>unity</i>)
2.	Komposisi unsur tata letak	5	Jika seluruh komposisi unsur tata letak (judul,
((judul, pengarang, logo, ilustrasi, dll) seimbang dan memiliki pola yang sesuai dengan tata letak LKPD	SIT	pengarang, logo, ilustrasi, dll) seimbang dan memiliki pola yang sesuai dengan tata letak LKPD Jika sebagian besar komposisi unsur tata letak (judul, pengarang, logo, ilustrasi, dll) seimbang dan memiliki pola yang sesuai dengan tata letak LKPD
		3	Jika sebagian komposisi unsur tata letak (judul, pengarang, logo, ilustrasi, dll) seimbang dan memiliki pola yang sesuai dengan tata letak LKPD

		2	Jika sebagian kecil komposisi unsur tata letak (judul,
			pengarang, logo, ilustrasi, dll) seimbang dan memiliki
			pola yang sesuai dengan tata letak LKPD
		1	Jika seluruh komposisi unsur tata letak (judul,
		3	pengarang, logo, ilustrasi, dll) tidak seimbang dan
	1 21		tidak memiliki pola yang sesuai dengan tata letak
	1.65		LKPD
3.	Sampul LKPD memiliki pusat	5	Jika seluruh sampul LKPD memiliki pusat pandang
	pandang (point centre) yang		(point centre) yang jelas
	jelas	4	Jika sebagian besar sampul LKPD memiliki pusat
			pandang (point centre) yang jelas
	\ Z	3	Jika sebagian sampul LKPD memiliki pusat pandang
	19		(point centre) yang jelas
	1	2	Jika sebagian kecil sampul LKPD memiliki pusat
	133		pandang (point centre) yang jelas
	\ ()	1	Jika seluruh sampul LKPD tidak memiliki pusat
		N I	pandang (point centre) yang jelas
Tipo	logi Sampul		
4.	Ukuran huruf pada judul LKPD	5	Jika seluruh ukuran huruf pada judul LKPD lebih
	lebih dominan dibandingkan		dominan dibandingkan sub judul, nama pengarang,
	sub judul, nama pengarang	of	maupun nama penerbit
1	maupun nama penerbit	4	Jika sebagian besar ukuran huruf pada judul LKPD
	UNIVER	SIT	lebih dominan dibandingkan sub judul, nama
			pengarang, maupun nama penerbit
		3	Jika sebagian ukuran huruf pada judul LKPD lebih
			dominan dibandingkan sub judul, nama pengarang,
			maupun nama penerbit
		•	

		2	Jika sebagian kecil ukuran huruf pada judul LKPD lebih dominan dibandingkan sub judul, nama pengarang, maupun nama penerbit
	ALE D.	3 1	Jika seluruh ukuran huruf pada judul LKPD tidak dominan dibandingkan sub judul, nama pengarang, maupun nama penerbit
5.	Warna judul LKPD dan warna	5	Jika seluruh warna judul LKPD dan warna latar
	latar belakang kontras		belakang kontras
	1 144	4	Jika sebagian besar warna judul LKPD dan warna latar
			belakang kontras
		3	Jika sebagian warna judul LKPD dan warna latar
	12		belakang kontras
	70	2	Jika sebagian kecil warna judul LKPD dan warna
	1		belakang kontras
	153	1	Jika seluruh warna judul LKPD dan warna latar
	10	λr s	belakang tidak kontras
6.	Jenis huruf judul LKPD sesuai	5	Jika seluruh jenis huruf judul LKPD sesuai dengan
	dengan peruntukan isi buku		peruntukan isi buku
		4	Jika sebagian besar jenis huruf judul LKPD sesuai
	THE		dengan peruntukan isi buku
	11 thorn	3	Jika sebagian jenis huruf judul LKPD sesuai dengan
	Trem an	cu	peruntukan isi buku
	UNIVER	2	Jika sebagian kecil jenis huruf LKPD sesuai dengan
			peruntukan isi buku
		1	Jika seluruh jenis huruf LKPD tidak sesuai dengan
			peruntukan isi buku

Ilust	trasi Sampul		
7.	Ilustrasi mampu	5	Jika seluruh ilustrasi mampu menggambarkan,
	menggambarkan,		merefleksikan isi materi LKPD
	merefleksikan isi materi LKPD	4	Jika sebagian besar ilustrasi mampu menggambarkan, merefleksikan isi materi LKPD
	100	3	Jika sebagian ilustrasi mampu menggambarkan, merefleksikan isi materi LKPD
	T W	2	Jika sebagian kecil ilustrasi mampu menggambarkan, merefleksikan isi materi LKPD
	(- = - 1	1	Jika seluruh ilustrasi sampul tidak mampu menggambarkan, merefleksikan isi materi LKPD
8.	Bentuk ilustrasi menarik	5	Jika seluruh bentuk ilustrasi menarik dengan
	dengan menampilkan objek yang konkret (jelas) bukan		menampilkan objek yang konkret (jelas) bukan abstrak sehingga mudah dipahami
	abstrak sehingga mudah dipahami THE UNIVER	4	Jika sebagian besar bentuk ilustrasi menarik dengan menampilkan objek yang konkret (jelas) bukan abstrak sehingga mudah dipahami
		3	Jika sebagian bentuk ilustrasi menarik dengan menampilkan objek yang konkret (jelas) bukan abstrak sehingga mudah dipahami
(2	Jika sebagian kecil bentuk ilustrasi menarik dengan menampilkan objek yang konkret (jelas) bukan abstak sehingga mudah dipahami
		1	Jika seluruh bentuk ilustrasi tidak menarik dengan menampilkan objek yang tidak konkret (jelas) dan abstrak

9.	Ilustrasi gambar selaras dengan	5	Jika seluruh ilustrasi gambar selaras dengan ukuran
	ukuran tulisan		tulisan
		4	Jika sebagian besar ilustrasi gambar selaras dengan
	2 2 3	3	ukuran tulisan
	12/20	3	Jika sebagian ilustrasi gambar selaras dengan ukuran tulisan
	102	2	Jika sebagian kecil ilustrasi gambar selaras dengan
	1111		ukuran tulisan
1	1 200	1	Jika seluruh ilustrasi gambar tidak selaras dengan
		- 1	ukuran tulisan
Deta	il dan Komposisi Warna Sampu	ıl	
10.	Warna gambar memiliki detail	5	Jika seluruh warna gambar memiliki detail tajam dan
	tajam dan jelas		jelas
	133	4	Jika sebagian besar warna gambar memiliki detail tajam dan jelas
	7	3	Jika sebagian warna gambar memiliki detail tajam dan jelas
		2	Jika sebagian kecil warna gambar memiliki detail tajam dan jelas
1	THE	1	Jika seluruh warna gambar tiak memiliki detail tajam
1	10 Maran	H.	dan jelas
11.	Gambar memiliki tata warna	5	Jika seluruh gambar memiliki tata warna yang estetis
	yang estetis	4	Jika sebagian besar gambar memiliki tata warna yang estetis
		3	Jika sebagian gambar memiliki tata warna yang estetis

		2	Jika sebagian kecil gambar memiliki tata warna yang estetis
		1	Jika seluruh gambar tidak memiliki tata warna yang estetis
Tata	Letak Isi LKPD		46.44
12.	Tata letak isi LKPD konsisten	5	Jika seluruh tata letak isi LKPD konsisten antara
	antara bagian depan, isi, (isi pokok bahasan) dan bagian		bagian depan, isi, (isi pokok bahasan) dan bagian belakang termasuk judul bab yang setara
	belakang termasuk judul bab yang setara	4	Jika sebagian besar tata letak isi LKPD konsisten antara bagian depan, isi, (isi pokok bahasan) dan bagian belakang termasuk judul bab yang setara
	137	3	Jika sebagian tata letak isi LKPD konsisten antara bagian depan, isi, (isi pokok bahasan) dan bagian belakang termasuk judul bab yang setara
		2	Jika sebagian kecil tata letak isi LKPD konsisten antara bagian depan, isi, (isi pokok bahasan) dan bagian belakang termasuk judul bab yang setara
		1	Jika seluruh tata letak isis LKPD tidak konsisten antara bagian depan, isi, (isi pokok bahasan) dan bagian belakang termasuk judul bab yang setara
13.	Bidang cetak dan margin	5	Jika seluruh bidang cetak dan margin proporsional
1	proporsional dengan isi LKPD	rei	dengan isi LKPD
	UNIVER	4	Jika sebagian besar bidang cetak dan margin proporsional dengan isi LKPD
		3	Jika sebagian bidang cetak dan margin proporsional dengan isi LKPD

		2	Jika sebagian kecil bidang cetak dan margin proporsional dengan isi LKPD
		1	Jika seluruh bidang cetak dan margin tidak proporsional dengan isi LKPD
14.	Tata letak lengkap, memiliki judul bab, sub judul bab, angka halaman, keterangan gambar	5	Jika seluruh tata letak lengkap, memiliki judul bab, sub judul bab, angka halaman, keterangan gambar (caption), dan sumber
	(caption), dan sumber	4	Jika sebagian besar tata letak lengkap, memiliki judul bab, sub judul bab, angka halaman, keterangan gambar (caption), dan sumber
		3	Jika sebagian tata letak lengkap, memiliki judul bab, sub judul bab, angka halaman, keterangan gambar (caption), dan sumber
	1 8	2	Jika sebagian kecil tata letak lengkap, memiliki judul bab, sub judul bab, angka halaman, keterangan gambar (caption), dan sumber
		1	Jika seluruh tata letak lengkap, memiliki judul bab, sub judul bab, angka halaman, keterangan gambar (caption), dan sumber
Tipo	grafi Isi LKPD	1	- DRuilding
15.	Jenis huruf (font) yang digunakan sederhana, mudah	5	Jika seluruh jenis huruf (font) yang digunakan sederhana, mudah dibaca
	dibaca	4	Jika sebagian besar jenis huruf (font) yang digunakan sederhana, mudah dibaca
		3	Jika sebagian jenis huruf (font) yang digunakan sederhana, mudah dibaca

	2	Jika sebagian kecil jenis huruf (font) yang digunakan sederhana, mudah dibaca
	1	Jika seluruh jenis huruf (font) yang digunakan tidak sederhana, tidak mudah dibaca
16. Jenis huruf sesuai denga karakter materi, usia, da	n	Jika seluruh jenis huruf sesuai dengan karakter materi, usia, dan tingkat pendidikan peserta didik
tingkat pendidikan peserta didi	k 4	Jika sebagian besar huruf sesuai dengan karakter materi, usia, dan tingkat pendidikan peserta didik
>	3	Jika sebagian huruf sesuai dengan karakter materi, usia, dan tingkat pendidikan peserta didik
\ Z /	2	Jika sebagian kecil huruf sesuai dengan karakter materi, usia, dan tingkat pendidikan peserta didik
13.00	1	Jika seluruh jenis huruf tidak sesuai dengan karakter materi, usia, dan tingkat pendidikan peserta didik
17. Jenjang atau hirarki judul jela: konsisten, dan proporsional	s, 5	Jika seluruh jenjang atau hirarki judul jelas, konsisten, dan proporsional
	4	Jika sebagian besar jenjang atau hirarki judul jelas, konsisten, dan proporsional
TH	3	Jika sebagian jenjang atau hirarki judul jelas, konsisten, dan proporsional
CINIVE	2	Jika sebagian kecil jenjang atau hirarki judul jelas, konsisten, dan proporsional
0111111	1	Jika seluruh jenjang atau hirarki judul tidak jelas, tidak konsisten, dan tidak proporsional
Ilustrasi Isi LKPD		-

Susunan Teks 19. Pembuatan paragraf (susunan teks) dengan pengukuran normal dan dengan susunan hirarkis yang proporsional 4. Jika sebagian besar pembuatan paragraf (susunan teks) dengan pengukuran normal dan dengan susuna hirarkis yang proporsional 3. Jika sebagian pembuatan paragraf (susunan teks) dengan pengukuran normal dan dengan susuna hirarkis yang proporsional 3. Jika sebagian pembuatan paragraf (susunan teks) dengan pengukuran normal dan dengan susuna hirarkis yang proporsional 2. Jika sebagian kecil pembuatan paragraf (susunan teks) dengan pengukuran normal dan dengan susuna hirarkis yang proporsional 3. Jika sebagian pembuatan paragraf (susunan teks) dengan pengukuran normal dan dengan susuna hirarkis yang proporsional 4. Jika sebagian pembuatan paragraf (susunan teks) dengan pengukuran normal dan dengan susuna hirarkis yang proporsional 4. Jika sebagian pembuatan paragraf (susunan teks) dengan pengukuran normal dan dengan susuna hirarkis yang proporsional 5. Jika keseluruhan paragraf (susunan teks) dengan pengukuran normal dan dengan susuna hirarkis yang proporsional 6. Jika sebagian pembuatan paragraf (susunan teks) dengan pengukuran normal dan dengan susuna hirarkis yang proporsional	18.	Keseluruhan ilustrasi serasi,	5	Jika keseluruhan ilustrasi serasi, menarik, kreatif
2		menarik, kreatif	4	Jika sebagian besar ilustrasi serasi, menarik, kreatif
1			3	Jika sebagian ilustrasi serasi, menarik, kreatif
Susunan Teks 19. Pembuatan paragraf (susunan teks) dengan pengukuran normal dan dengan susunan hirarkis yang proporsional 4 Jika sebagian besar pembuatan paragraf (susunan teks) dengan pengukuran normal dan dengan susunan hirarkis yang proporsional 3 Jika sebagian besar pembuatan paragraf (susunan teks) dengan pengukuran normal dan dengan susuna hirarkis yang proporsional 3 Jika sebagian pembuatan paragraf (susunan teks) dengan pengukuran normal dan dengan susuna hirarkis yang proporsional 2 Jika sebagian kecil pembuatan paragraf (susunan teks) dengan pengukuran normal dan dengan susuna hirarkis yang proporsional 1 Jika keseluruhan pembuatan paragraf (susunan teks) dengan pengukuran tidak normal dan tanpa susuna hirarkis yang proporsional 1 Ukuran LKPD Ukuran LKPD memiliki 5 Jika keseluruhan LKPD memiliki kesesuaian standa		1 D	2	Jika sebagian kecil ilustrasi serasi, menarik, kreatif
Susunan Teks		100	1	Jika keseluruhan ilustrasi tidak serasi, tidak menarik,
19. Pembuatan paragraf (susunan teks) dengan pengukuran normal dan dengan susunan hirarkis yang proporsional 4. Jika sebagian besar pembuatan paragraf (susunan teks) dengan pengukuran normal dan dengan susunan hirarkis yang proporsional 3. Jika sebagian pembuatan paragraf (susunan teks) dengan pengukuran normal dan dengan susuna hirarkis yang proporsional 3. Jika sebagian pembuatan paragraf (susunan teks) dengan pengukuran normal dan dengan susuna hirarkis yang proporsional 2. Jika sebagian kecil pembuatan paragraf (susunan teks) dengan pengukuran normal dan dengan susuna hirarkis yang proporsional 3. Jika sebagian kecil pembuatan paragraf (susunan teks) dengan pengukuran normal dan dengan susuna hirarkis yang proporsional 4. Jika sebagian pembuatan paragraf (susunan teks) dengan pengukuran normal dan dengan susuna hirarkis yang proporsional 5. Jika keseluruhan pembuatan paragraf (susunan teks) dengan pengukuran normal dan dengan susuna hirarkis yang proporsional 6. Jika keseluruhan pembuatan paragraf (susunan teks) dengan pengukuran normal dan dengan susuna hirarkis yang proporsional 7. Jika keseluruhan pembuatan paragraf (susunan teks) dengan pengukuran normal dan dengan susuna hirarkis yang proporsional	~	1 22		tidak ki catii
teks) dengan pengukuran normal dan dengan susunan hirarkis yang proporsional 4 Jika sebagian besar pembuatan paragaraf (susunan teks) dengan pengukuran normal dan dengan susuna hirarkis yang proporsional 3 Jika sebagian pembuatan paragraf (susunan teks) dengan pengukuran normal dan dengan susuna hirarkis yang proporsional 2 Jika sebagian kecil pembuatan paragraf (susunan teks) dengan pengukuran normal dan dengan susuna hirarkis yang proporsional 1 Jika keseluruhan pembuatan paragraf (susunan teks) dengan pengukuran normal dan dengan susuna hirarkis yang proporsional 1 Jika keseluruhan pembuatan paragraf (susunan teks) dengan pengukuran tidak normal dan tanpa susuna hirarkis yang proporsional 1 Ukuran LKPD 20. Ukuran LKPD memiliki 5 Jika keseluruhan LKPD memiliki kesesuaian standa	Susu	inan Teks		1 2 7
normal dan dengan susunan hirarkis yang proporsional 4 Jika sebagian besar pembuatan paragaraf (susuna teks) dengan pengukuran normal dan dengan susuna hirarkis yang proporsional 3 Jika sebagian pembuatan paragraf (susunan teks dengan pengukuran normal dan dengan susuna hirarkis yang proporsional 2 Jika sebagian kecil pembuatan paragraf (susunan teks dengan pengukuran normal dan dengan susuna hirarkis yang proporsional 1 Jika keseluruhan pembuatan paragraf (susunan teks dengan pengukuran tidak normal dan tanpa susuna hirarkis yang proporsional Ukuran LKPD 20. Ukuran LKPD memiliki 5 Jika keseluruhan LKPD memiliki kesesuaian standa	19.	Pembuatan paragraf (susunan	5	Jika keseluruhan pembuatan paragraf (susunan teks)
hirarkis yang proporsional 4 Jika sebagian besar pembuatan paragaraf (susunan teks) dengan pengukuran normal dan dengan susuna hirarkis yang proporsional 3 Jika sebagian pembuatan paragraf (susunan teks) dengan pengukuran normal dan dengan susuna hirarkis yang proporsional 2 Jika sebagian kecil pembuatan paragraf (susunan teks) dengan pengukuran normal dan dengan susuna hirarkis yang proporsional 1 Jika keseluruhan pembuatan paragraf (susunan teks) dengan pengukuran tidak normal dan tanpa susuna hirarkis yang proporsional Ukuran LKPD 20. Ukuran LKPD memiliki 5 Jika keseluruhan LKPD memiliki kesesuaian standa		teks) dengan pengukuran		dengan pengukuran normal dan dengan susunan
1 Jika sebagian pengukuran normal dan dengan susuna hirarkis yang proporsional 2 Jika sebagian pembuatan paragraf (susunan teka dengan pengukuran normal dan dengan susuna hirarkis yang proporsional 2 Jika sebagian kecil pembuatan paragraf (susunan teka dengan pengukuran normal dan dengan susuna hirarkis yang proporsional 1 Jika keseluruhan pembuatan paragraf (susunan teka dengan pengukuran tidak normal dan tanpa susuna hirarkis yang proporsional 1 Ukuran LKPD 20. Ukuran LKPD memiliki 5 Jika keseluruhan LKPD memiliki kesesuaian standa		normal dan dengan susunan		hirarkis yang proporsional
hirarkis yang proporsional 3 Jika sebagian pembuatan paragraf (susunan tekadengan pengukuran normal dan dengan susuna hirarkis yang proporsional 2 Jika sebagian kecil pembuatan paragraf (susunan tekadengan pengukuran normal dan dengan susuna hirarkis yang proporsional 1 Jika keseluruhan pembuatan paragraf (susunan tekadengan pengukuran tidak normal dan tanpa susuna hirarkis yang proporsional 1 Ukuran LKPD 20. Ukuran LKPD memiliki 5 Jika keseluruhan LKPD memiliki kesesuaian standa		hirarkis yang proporsional	4	Jika sebagian besar pembuatan paragaraf (susunan
Jika sebagian pembuatan paragraf (susunan tekadengan pengukuran normal dan dengan susuna hirarkis yang proporsional 2 Jika sebagian kecil pembuatan paragraf (susunan tekadengan pengukuran normal dan dengan susuna hirarkis yang proporsional 1 Jika keseluruhan pembuatan paragraf (susunan tekadengan pengukuran tidak normal dan tanpa susuna hirarkis yang proporsional Ukuran LKPD 20. Ukuran LKPD memiliki 5 Jika keseluruhan LKPD memiliki kesesuaian standa		70		teks) dengan pengukuran normal dan dengan susunan
dengan pengukuran normal dan dengan susuna hirarkis yang proporsional 2				hirarkis yang proporsional
dengan pengukuran normal dan dengan susuna hirarkis yang proporsional 2		13	3	lika sahagian nambuatan paragraf (susunan taks)
hirarkis yang proporsional 2 Jika sebagian kecil pembuatan paragraf (susunan tekadengan pengukuran normal dan dengan susuna hirarkis yang proporsional 1 Jika keseluruhan pembuatan paragraf (susunan tekadengan pengukuran tidak normal dan tanpa susuna hirarkis yang proporsional Ukuran LKPD 20. Ukuran LKPD memiliki 5 Jika keseluruhan LKPD memiliki kesesuaian standa		1 //	J	
dengan pengukuran normal dan dengan susuna hirarkis yang proporsional 1 Jika keseluruhan pembuatan paragraf (susunan teksedengan pengukuran tidak normal dan tanpa susuna hirarkis yang proporsional Ukuran LKPD 20. Ukuran LKPD memiliki 5 Jika keseluruhan LKPD memiliki kesesuaian standa		7		B. 10 Sec. 36
hirarkis yang proporsional 1 Jika keseluruhan pembuatan paragraf (susunan teksedengan pengukuran tidak normal dan tanpa susuna hirarkis yang proporsional 1 Ukuran LKPD 20. Ukuran LKPD memiliki 5 Jika keseluruhan LKPD memiliki kesesuaian standa			2	Jika sebagian kecil pembuatan paragraf (susunan teks)
1 Jika keseluruhan pembuatan paragraf (susunan tekseluruhan pengukuran tidak normal dan tanpa susuna hirarkis yang proporsional Ukuran LKPD 20. Ukuran LKPD memiliki 5 Jika keseluruhan LKPD memiliki kesesuaian standa				dengan pengukuran normal dan dengan susunan
dengan pengukuran tidak normal dan tanpa susuna hirarkis yang proporsional Ukuran LKPD 20. Ukuran LKPD memiliki 5 Jika keseluruhan LKPD memiliki kesesuaian standa		THE		hirarkis yang proporsional
Ukuran LKPD 20. Ukuran LKPD memiliki 5 Jika keseluruhan LKPD memiliki kesesuaian standa	1	11 lborn	1/	Jika keseluruhan pembuatan paragraf (susunan teks)
Ukuran LKPD 20. Ukuran LKPD memiliki 5 Jika keseluruhan LKPD memiliki kesesuaian standa	1	Julian ac	cei	dengan pengukuran tidak normal dan tanpa susunan
20. Ukuran LKPD memiliki 5 Jika keseluruhan LKPD memiliki kesesuaian standa		UNIVER	SIT	hirarkis yang proporsional
	Uku	ran LKPD		
kesesuain dengan standar ISO. ISO	20.	Ukuran LKPD memiliki	5	Jika keseluruhan LKPD memiliki kesesuaian standar
		kesesuain dengan standar ISO.		ISO

Ukuran A4 (210 x 297 mm), A5	4	Jika sebagian besar ukuran LKPD memiliki
(148 x 210 mm), B5 (182 x 257		kesesuaian dengan standar ISO
mm) dengan toleransi 5-20 mm	3	Jika sebagian ukuran LKPD memiliki kesesuaian
and the second		dengan standar ISO
100	2	Jika sebagian kecil ukuran LKPD memiliki kesesuaian
1 60		dengan standar ISO
1 15	1	Jika keseluruhan ukuran LKPD tidak memiliki
7 111		kesesuaian dengan standar ISO



ANGKET TANGGAPAN GURU TERHADAP LKPD BERBASIS INKUIRI TERBIMBING PADA MATERI GETARAN DAN GELOMBANG

Judul : LKPD Getaran dan Gelombang untuk SMP Kelas VIII

Semester II

Mata Pelajaran : IPA

Penulis : Yenni Triana Lumban Gaol

Nama Guru :

PETUNJUK PENGISIAN ANGKET

1. Mohon Bapak/Ibu mengisi nama pada kolom yang telah disediakan.

2. Mohon Bapak/Ibu berkenan membaca pernyataan di bawah ini dan memberi tanggapan dengan membubuhkan tanda check list $(\sqrt{})$ pada kolom yang telah disediakan.

Pilihan jawaban yang tersedia adalah sebagai berikut:

1. Sangat Tidak Layak

4. Layak

2. Tidak Layak

5. Sangat Layak

- 3. Cukup Layak
- 3. Apabila Bapak/Ibu menganggap perlu memberikan masukan, mohon menuliskannya pada lembar saran yang telah tersedia.

Indikator	Pernyataan Pernyataan	Skor					
1/2/1/21	renoter (OR)	17	2	3	4	5	
Tampilan	Penampilan (tulisan/ilustrasi/gambar) pada LKPD tersebut jelas dan mudah dipahami	5-15-1	(1	1		
LKPD	Sampul LKPD menggambarkan isi/materi yang diajarkan						
Penyajian LKPD	Urutan penyajian materi dalam LKPD ini sesuai dengan indikator yang ingin dicapai						

	Penyajian materi dalam LKPD tidak menimbulkan penafsiran ganda (ambigu) bagi siswa				
1	Penggunaan LKPD sesuai dengan tujuan pembelajaran yang ingin dicapai				
13	Penggunaan LKPD dapat membuat siswa lebih aktif mengikuti kegiatan pembelajaran	1			
1 4	Materi yang terdapat dalam LKPD sesuai dengan tujuan yang ingin dicapai siswa dalam mengikuti pembelajaran		m	1	
(E	LKPD berbasis inkuiri terbimbing pada materi getaran dan gelombang sesuai dengan kehidupan nyata	k.	MAL		
Peranan Pembelajaran Berbasis Inkuiri Terbimbing	LKPD berbasis inkuiri terbimbing pada materi getaran dan gelombang menggunakan bahasa yang jelas dan mudah dipahami	33	1	7	
1	LKPD berbasis inkuiri terbimbing memudahkan dalam pembelajaran materi getaran dan gelombang.	1			

1000	1 3 1	TILLE.	1	115 18	14
117	1620	January 1	200 1	11/80	ribbin
47	11000	ceret	4 (3	HIV.	eerer ei

Indrapura, April 2021 Guru Bidang Studi IPA,

ANGKET TANGGAPAN PESERTA DIDIK TERHADAP LKPD BERBASIS INKUIRI TERBIMBING PADA MATERI GETARAN DAN GELOMBANG

Judul : LKPD Getaran dan Gelombang untuk SMP Kelas VIII

Semester II

Mata Pelajaran : IPA

Penulis : Yenni Triana Lumban Gaol

Nama Siswa :

Kelas :

PETUNJUK PENGISIAN ANGKET

Setelah anda membaca LKPD Berbasis Inkuiri Terbimbing pada Materi Getaran dan Gelombang. Isilah angket ini dengan membubuhkan tanda check list ($\sqrt{}$) pada salah satu kotak jawaban yang tersedia. Pilihan jawaban yang tersedia adalah sebagai berikut:

1. Ya 2. Tidak

Indikator	Pernyataan	Tanggapan		
Indikator	Ternyacaan	Ya	Tidak	
Tampilan LKPD	Tampilan LKPD IPA ini sangat menarik sehingga saya tertarik untuk membacanya dan mengerjakannya Penyajian materi dalam LKPD IPA ini disajikan berdasarkan fakta atau kenyataan yang terjadi di lingkungan	late	100	
Penyajian LKPD	Petunjuk pengerjaan yang ada dalam LKPD mudah dimengerti			
	Peta konsep dapat dipahami dengan jelas			

	Kalimat dalam LKPD IPA ini jelas dengan bahasa baku dan mudah saya pahami		
	Gambar/ilustrasi yang disajikan pada LKPD ini memudahkan saya memahami materi		
	Soal-soal yang ada dalam LKPD IPA ini mudah saya pahami	\	
12	LKPD IPA ini menyediakan ruang yang cukup sehingga saya dapat menulis atau menggambarkan suatu pemikiran pada LKPD	3)
2	LKPD ini membuat saya tertarik untuk membaca uraian yang memuat permasalahan di dalamnya		1
Kamanan	LKPD ini mendorong saya untuk mengajukan pertanyaan	20	J
Komponen Pembelajaran Berbasis	LKPD ini mendorong saya untuk mengumpulkan data		1
Inkuiri Terbimbing	LKPD ini mendorong saya untuk mengolah data	1	
	LKPD ini mendorong saya untuk menemukan suatu konsep atau permasalahan yang baru		
	LKPD ini mendorong dan memotivasi saya untuk menarik suatu kesimpulan		

Kesimpulan dan Saran:	· (OBmilding
UNIVERSIT	
	Indrapura, April 2021 Nama Siswa,

DATA HASIL UJI KELAYAKAN OLEH AHLI MATERI

Aspek	Indikator			Skor			Catatan Perbaikan
Penilaian		- 1	2	3	4	5	
Kelayakan	Kesesuaian materi dengan KI dan KD					~	
Isi	Kesesuaian indikator pencapaian kompetensi dengan KI dan KD					-	
	3. Kesesuaian materi dengan indikator pencapaian kompetensi			1		/	
	Kedalaman materi (konsep, fakta, dan prosedural)					1	
	5. Kualitas penjabaran materi					V	
	LKPD disertai dengan soal latihan sesuai dengan indikator pencapaian kompetensi					/	
	7. Kesesuaian contoh kasus dengan materi		-		V		
	8. Pustaka relevan, valid, dan up to date					1	
	Menyajikan contoh atau peristiwa yang relevan dengan lingkungan					1	
Kelayakan	10. Penyajian isi		11	119	-	~	
Penyajian	11. Penuangan ide atau gagasan					V	
	12. Menumbuhkan kemampuan berpikir			100		1	
	13. Kesesuaian dalam menimbulkan interaksi belajar			1.5		V	
Kebahasaan	14. Ketepatan penggunaan EYD					V	
	15. Penggunaan bahasa yang efektif dan mudah dipahami				V	1 /	
	16. Kemultiafsiran makna kalimat dalam LKPD					1	

esimpulan dan Saran	
1. Kehidupan selari - han Sinchi.	
3. Behen air belum ada	
ekomendasi a. Valid (b) Valid perlu revisi c. Tidak Valid perlu revisi	
a. Valid (b) Valid perid revisi C. Fidak Valid perid revisi	
	Medan, ℓ April 2021 Validator,
	Arm.
	Drs. Juniar Hutahean, M.Si
	NIP. 196503061991031002
There or con the	en og
UNIVERSITY	



DATA HASIL UJI KE<mark>LAYAK</mark>AN OLEH AHLI DESAIN

Aspek	Indikator		Skor			Catatan Perbaikan	
Penilaian	10.0000000	1	2	3	4	5	
Tata Letak (layout) sampul	 Tampilan tata letak (layout) pada sampul depan, punggung, dan belakang serasi dan memiliki kesatuan (unity) sehingga terkesan estetis 						
	Komposisi unsur tata letak (judul, pengarang, logo, ilustrasi, dll) seimbang dan memiliki pola yang sesuai dengan tata letak LKPD				~		
	Sampul LKPD memiliki pusat pandang (point centre) yang jelas					~	
Tipologi Sampul	Ukuran huruf pada judul LKPD lebih dominan dibandingkan sub judul, nama pengarang maupun nama penerbit				~		
	5. Warna judul LKPD dan warna latar belakang kontras				11	~	
	Jenis huruf judul LKPD sesuai dengan peruntukan isi LKPD					~	
Ilustrasi Sampul	Ilustrasi mampu menggambarkan, merefleksikan isi materi LKPD					7	
	Bentuk ilustrasi menarik dengan menampilkan objek yang konkret (jelas) bukan abstrak sehingga mudah dipahami					~	
	Ilustrasi gambar selaras dengan ukuran tulisan				4		
Detail dan	10. Warna gambar memiliki detail tajam dan jelas					1	

Komposisi Warna Sampul	11. Gambar memiliki tata warna yang estetis		~	
Tata Letak Isi LKPD	 Tata letak isi LKPD konsisten antara bagian depan, isi, (isi pokok bahasan) dan bagian belakang termasuk judul bab yang setara 	l l		
	13. Bidang cetak dan margin proporsional dengan isi LKPD		1	
	14. Tata letak lengkap, memiliki judul bab, sub judul bab, angka halaman, keterangan gambar (caption), dan sumber		~	
Tipografi Isi LKPD	Jenis huruf (font) yang digunakan sederhana, mudah dibaca Jenis huruf sesuai dengan karakter materi, usia, dan tingkat pendidikan peserta didik Jenjang atau hirarki judul jelas, konsisten, dan proporsional	,	, ,	
Ilustrasi Isi LKPD	18. Keseluruhan ilustrasi sesuai, menarik, kreatif		~	
Susunan Teks	Pembuatan paragraf (susunan teks) dengan pengukuran normal dan dengan susunan hirarkis yang proporsional		~	
Ukuran LKPD	20. Ukuran LKPD memiliki kesesuain dengan standar ISO. Ukuran A4 (210 x 297 mm), A5 (148 x 210 mm), B5 (182 x 257 mm) dengan toleransi 5-20 mm		~	

Kesimpulan dan S	in sight sadet by t, loop. Lovers of tou bot wedin day gumber (aus man aton view) Count
0 0 10 4	
	then horns berver to do seles ager his ort doped in yer plan der wome lang ing. I Colom him had personnengy setze potal boths at den he solet bottom. The hanger to lang to the manger from book both to the set and an he solet bottom. The hanger to lang to the manger from took both to the set and an he solet bottom.
ar Jane	The both by but her bearing the probability to the day of poto a both from
got house	the transfer of the headerstand bot but the
- Utotiahers	of defrifulati Plan & Cofar Fund
Rekomendasi	

a. Valid (b) Valid perlu revisi c. Tidak Valid perlu revisi

Madan, 8 April 2021 Validator,

Abdul Rais, S.Pd., S.T., M.Si. NIP. 197007142008011010

DATA HASIL ANGKET RESPON GURU

ANGKET TANGGAPAN GURU TERHADAP LKPD BERBASIS INKUIRI TERBIMBING PADA MATERI GETARAN DAN GELOMBANG

Judul LKPD Getaran dan Gelombang Untuk SMP Kelas VIII

Semester II

Mata Pelajaran : IPA

Penulis Yenni Triana Lumban Gaol

Nama Guru INDRAWATI, S. Pd. Bio

PETUNJUK PENGISIAN ANGKET

Mohon Bapak/Ibu mengisi nama pada kolom yang telah disediakan.

 Mohon Bapak/Ibu berkenan membaca pernyataan di bawah ini dan memberi tanggapan dengan membubuhkan tanda check list (√) pada kolom yang telah disediakan.

Pilihan jawaban yang tersedia adalah sebagai berikut:

1. Sangat Tidak Layak

4. Layak

2. Tidak Layak

5 Sangat Layak

- 3. Cukup Layak
- Apabila Bapak/Ibu menganggap perlu memberikan masukan, mohon menuliskannya pada lembar saran yang telah tersedia.

4. 10	Pernyataan	Skor			100	
Indikator	remyntaan	1 2 3 4				5
Tampilan	Penampilan (tulisan/ilustrasi/gambar) pada LKPD tersebut jelas dan mudah dipahami					V
LKPD	Sampul LKPD menggambarkan isi/materi yang diajarkan					V
	Urutan penyajian materi dalam LKPD ini sesuai dengan indikator yang ingin dicapai		21			V
Penyajian LKPD	Penyajian materi dalam LKPD tidak menimbulkan penafsiran ganda (ambigu) bagi siswa				1	



	Penggunaan LKPD sesuai dengan tujuan pembelajaran yang ingin dicapai		V
	Penggunaan LKPD dapat membuat siswa lebih aktif mengikuti kegiatan pembelajaran	\ \ \ \	
	Materi yang terdapat dalam LKPD sesuai dengan tujuan yang ingin dicapai siswa dalam mengikuti pembelajaran	~	
Peranan	LKPD berbasis inkuiri terbimbing pada materi getaran dan gelombang sesuai dengan kehidupan nyata	/	
Pembelajaran Berbasis Inkuiri	LKPD berbasis inkulri terbimbing pada materi getaran dan gelombang menggunakan bahasa yang jelas dan mudah dipahami		v
Terbimbing	LKPD berbasis inkuiri terbimbing memudahkan dalam pembelajaran materi geataran dan gelombang	V	

Kesimpulan dan Saran :	
	mmaaa

	AGAMMAN.

Indrapura, 28 April 2021 Gury Bidang Studi IPA.

INDRAWATIS PA-BLO NIP 197104021994012001

HIVED SITY

ANGKET TANGGAPAN GURU TERHADAP LKPD BERBASIS INKUIRI TERBIMBING PADA MATERI GETARAN DAN GELOMBANG

Judul : LKPD Getaran dan Gelombang untuk SMP Kelas VIII

Semester II

Mata Pelajaran : IPA

Penulis : Yenni Triana Lumban Gaol

Nama Guru : Suparjo, S.Pd

PETUNJUK PENGISIAN ANGKET

1. Mohon Bapak/Ibu mengisi nama pada kolom yang telah disediakan.

2. Mohon Bapak/Ibu berkenan membaca pernyataan di bawah ini dan memberi tanggapan dengan membubuhkan tanda check list $(\sqrt{})$ pada kolom yang telah disediakan.

Pilihan jawaban yang tersedia adalah sebagai berikut:

1. Sangat Tidak Layak

4. Layak

2. Tidak Layak

5. Sangat Layak

- 3. Cukup Layak
- 3. Apabila Bapak/Ibu menganggap perlu memberikan masukan, mohon menuliskannya pada lembar saran yang telah tersedia.

Indikator	Pernyataan Pernyataan	Skor								
1/1/6	anaptor DRy	1.	2	3	4	5				
Tampilan	Penampilan (tulisan/ilustrasi/gambar) pada LKPD tersebut jelas dan mudah dipahami	ce	CA.	10	V					
LKPD	Sampul LKPD menggambarkan isi/materi yang diajarkan									
Penyajian LKPD	Urutan penyajian materi dalam LKPD ini sesuai dengan indikator yang ingin dicapai									

	Penyajian materi dalam LKPD tidak menimbulkan penafsiran ganda (ambigu) bagi siswa					
	Penggunaan LKPD sesuai dengan tujuan pembelajaran yang ingin dicapai					
13	Penggunaan LKPD dapat membuat siswa lebih aktif mengikuti kegiatan pembelajaran	į	1		$\sqrt{}$	
1 4	Materi yang terdapat dalam LKPD sesuai dengan tujuan yang ingin dicapai siswa dalam mengikuti pembelajaran	7	S M	7		$\sqrt{}$
12,	LKPD berbasis inkuiri terbimbing pada materi getaran dan gelombang sesuai dengan kehidupan nyata					
Peranan Pembelajaran Berbasis Inkuiri Terbimbing	LKPD berbasis inkuiri terbimbing pada materi getaran dan gelombang menggunakan bahasa yang jelas dan mudah dipahami		Sug.	1	V	
10	LKPD berbasis inkuiri terbimbing memudahkan dalam pembelajaran materi getaran dan gelombang.	23	1			$\sqrt{}$

Kesimpulan					
11	THE		15	Ŏ	17
WA	arac	ter 1	L	ull	alleg
CU	NIVERS	TTY			0

Indrapura, 28 April 2021 Guru Bidang Studi IPA,

Suparjo, S.Pd NIP.196505071990031006

ANGKET TANGGAPAN GURU TERHADAP LKPD BERBASIS INKUIRI TERBIMBING PADA MATERI GETARAN DAN GELOMBANG

Judul : LKPD Getaran dan Gelombang untuk SMP Kelas VIII

Semester II

Mata Pelajaran : IPA

Penulis : Yenni Triana Lumban Gaol

Nama Guru : Lili Ertika, S.Pd

PETUNJUK PENGISIAN ANGKET

1. Mohon Bapak/Ibu mengisi nama pada kolom yang telah disediakan.

2. Mohon Bapak/Ibu berkenan membaca pernyataan di bawah ini dan memberi tanggapan dengan membubuhkan tanda check list $(\sqrt{})$ pada kolom yang telah disediakan.

Pilihan jawaban yang tersedia adalah sebagai berikut:

1. Sangat Tidak Layak

4. Layak

2. Tidak Layak

5. Sangat Layak

- 3. Cukup Layak
- 3. Apabila Bapak/Ibu menganggap perlu memberikan masukan, mohon menuliskannya pada lembar saran yang telah tersedia.

Indikator	Pernyataan Pernyataan	Skor							
1/1/6/	uneter ORa	1:	2	3	4	5			
Tampilan	Penampilan (tulisan/ilustrasi/gambar) pada LKPD tersebut jelas dan mudah dipahami	CAR-Y	(10	4	$\sqrt{}$			
LKPD	Sampul LKPD menggambarkan isi/materi yang diajarkan					$\sqrt{}$			
Penyajian LKPD	Urutan penyajian materi dalam LKPD ini sesuai dengan indikator yang ingin dicapai				$\sqrt{}$				

	Penyajian materi dalam LKPD tidak menimbulkan penafsiran ganda (ambigu) bagi siswa				$\sqrt{}$	
1	Penggunaan LKPD sesuai dengan tujuan pembelajaran yang ingin dicapai				$\sqrt{}$	
13	Penggunaan LKPD dapat membuat siswa lebih aktif mengikuti kegiatan pembelajaran	1			$\sqrt{}$	
1 4	Materi yang terdapat dalam LKPD sesuai dengan tujuan yang ingin dicapai siswa dalam mengikuti pembelajaran		M	1		
Peranan	LKPD berbasis inkuiri terbimbing pada materi getaran dan gelombang sesuai dengan kehidupan nyata	1			$\sqrt{}$	
Peranan Pembelajaran Berbasis Inkuiri Terbimbing	LKPD berbasis inkuiri terbimbing pada materi getaran dan gelombang menggunakan bahasa yang jelas dan mudah dipahami	23	-	T	√	
- >	LKPD berbasis inkuiri terbimbing memudahkan dalam pembelajaran materi getaran dan gelombang.	1				

Kesimpu	lan dan Sa	iran:			
15	16	ana alaa	119	12	il Sin
PI	della	MULLET	(14)	166	allille
		COMPAGNITY			

Indrapura, 28 April 2021 Guru Bidang Studi IPA,

Lili Ertika, S.Pd

NIP. 198112272014062003

Lampiran 11

REKAPITULASI ANGKET RESPON SISWA UJI KELOMPOK KECIL

Na	Nama Siswa	_/			0		Sko	r Pei	rnyata	aan		1				Jumlah	Dows ontogo
No	Nama Siswa	1	2	3	4	5	6	7	8	9	10	11	12	13	14	Skor	Persentase
1	CHELSEA TABITA	1	1	0	1	1	1	1	0	1	1	1	1	1	0	11	78,57%
2	DAFFA PRATAMA	1	1	1	1	1	0	1	1	1	1	1	1	1	0	12	85,71%
3	DEVINLI SUBHAN	1	1	1	1	1	1	1	1	1	1	1	1	1	1	14	100%
4	DIAN PRAYOGA	1	1	1	1	1	1	1	1	0	1	1	1	1	1	13	92,85%
5	FADILA EGA MEILINA	1	1	1	1	1	1	1	1	1	1	1	1	1	1	14	100%
6	GADIS ANINDITA	1	1	1	1	1	1	1	1	1	1	1	1	1	1	14	100%
7	KRESNA TRISANDYA	1	1	1	1	1	1	1	1	1	1	1	1	1	1	14	100%
8	PASHA TATA PRADIPTA	1	1	1	1	1	1	1	1	1	1	1	1	1	1	14	100%
9	REFAINA MUCHLISYA SIREGAR	1	1	1	1	1	1	1	1	1	1	1	1	1	1	14	100%
10	SYAKILA NURKAMARINA	1	1	1	1	1	1	1	1	1	1	1	1	1	1	14	100%
	Rata-rata													13,4	95,71%		
	Krite ria												La	ayak			



Lampiran 12
REKAPITULASI ANGKET RESPON SISWA UJI KELOMPOK BESAR

No	Nama Siswa						Sl	kor Pe	rnyata	an						Jumlah	Persentas
110	Ivaliia Siswa	1	2	3	4	5	6	7	8	9	10	11	12	13	14	Skor	reisentas
1	AGUNG RAMA DANDI	1	1	1	1	1	1	1	1	1	1	1	0	1	0	12	85,71%
2	ANDRY IRWAN SYAPUTRA	1	1	1	0	1	0	1	1	1	1	1	1	1	1	12	85,71%
3	ATFINA NAZLA ZULFA	1	1	1	1	1	1	1	1	1	1	1	1	1	1	14	100%
4	AULIA SEFTIANI	1	1	1	1	1	1	1	0	0	1	1	1	1	1	12	85,71%
5	AYU LESTARI SIHOTANG	1	1	1	1	1	1	1	1	1	1	1	1	1	1	14	100%
6	CAHYA DWI SAHRANI	1	1	1	1	1	1	1	1	1	1	1	1	0	1	13	93%
7	CANDY RAMHADANI LUBIS	1	1	1	1	1	0	1	1	1	1	1	1	1	1	13	93%
8	CHELSEA TABITA	1	1	1	1	1	1	1	1	1	1	1	1	1	1	14	100%
9	CHING CHING WIJAYA	1	1	1	1	1	1	1	1	1	1	1	1	0	1	13	93%
10	DAFFA PRATAMA	1	1	1	1	1	1	1	0	1	1	1	1	1	1	13	93%
11	DELRYANTAMA SITUMORANG	1	0	1	1	1	1	1	1	1	1	1	1	1	1	13	93%
12	DEVINLI SUBHAN	1	1	1	1	1	1	1	1	1	1	1	1	1	1	14	100%
13	DIAN PRAYOGA	1	1	1	1	1	1	0	1	1	1	1	1	1	1	13	93%
14	FADILA EGA MEILINA	1	1	1	1	1	1	0	1	1	1	1	1	1	1	13	93%
15	GADIS ANINDITA	1	1	1	1	1	1	1	1	1	0	1	1	1	1	13	93%
16	HERNY DESWITA SAMOSIR	1	1	1	1	1	1	1	1	1	1	1	1	1	1	14	100%
17	INDRI GRACELLA SINAGA	1	1	1	1	1	0	1	1	1	1	1	1	1	1	13	93%
18	JHON LEVI PASARIBU	1	1	1	0	1	1	1	1	1	1	1	1	1	1	13	93%
19	KRESNA TRISANDYA	-1	1	1	1	1	1	1	1	1	1	1	1	1	1	14	100%
20	MHD. ALHAFIZ AZHARI	1	1	1	1	1	1	1	1	1	1	0	1	1	1	13	93%
21	MUHAMMAD NABIL AL FAIQ	1	1	1	1	0	1	1	1	1	1	1	1	1	1	13	93%
22	MUHAMMAD ZUL IBNU RAFI	1	1	1	1	0	1	1	1	1	1	1	1	1	1	13	93%
23	OCHA NAYAKA PASHA	1	1	1	1	1	1	1	1	1	1	1	1	1	1	14	100%
24	PASHA TATA PRADIPTA	1	1	1	1	1	1	1	1	-1	1	1	1	1	1	14	100%
25	PUTRI AYU NINGSIH	1	1	1	1	1	1	0	1	1	1	1	1	1	1	13	93%
26	REFAINA MUCHLISYA SIREGAR	1	1	1	1	1	1	1	1	1	1	1	1	1	1	14	100%
27	SASTRA BUANA	1 -	1	1	1	1	1	1	1	1	1	1	1	1	1	14	100%
28	SUCI MAHARANI	1	1	1	1	1	1	1	1	1	_1	1	1	1	1	14	100%
29	SYAKILA NURKAMARINA	-1	1	1	1	1	- 1	1	1	1	1	1	1	1	-1	14	100%
30	ZAHARA PUTRI NURDAMA	1	1	1	1	1_	1	1	1	1	1	1	1	1	1	14	100%
	11/11/1	11	11	0/3	Rata-	rata		7	10	7	18	11/2	11	11	80	13,3333	95,28%
	40,00	-		-	Krite	ria		10	3500	-	18-18	-	-	-		La	yak

KISI-KISI INSTRUMEN HASIL BELAJAR

Kompetensi Dasar:

- 1. Menerapkan konsep getaran, gelombang, bunyi, dan sistem pendengaran dalam kehidupan sehari-hari termasuk sistem sonar pada hewan.
- 2. Menyajikan hasil percobaan tentang getaran, gelombang, dan bunyi

No	Sub Materti	Indikator	Level Kognitif	Soal	Jawaban	Skor
1.	Getaran	Memberikan penjelasan tentang getaran, periode, dan frekuesi.	C2 UNI	Gambar berikut merupakan diagram sebuah bandul yang sedang berosilasi (bergetar). Satu getaran adalah gerakan yang dilakukan dari A. A-B B. A-B-C	Kunci: D Getaran adalah gerak bolak-balik dari suatu partikel melewati titik kesetimbangan Berdasarkan gambar tersebut yang merupakan 1 getaran penuh adalah gerakan A-B-C-B-A.	1

			1	C. A-B-C-B D. A-B-C-B-A		
2.	Getaran	Memberikan penjelasan tentang pengertian getaran.	CZ S S S S S S S S S S S S S S S S S S S	Perhatikan gambar berikut. Jumlah getaran yang terjadi selama bandul bergerak dari A-B-C-B-A-B adalah A. 0,75 getaran B. 1,00 getaran C. 1,25 getaran D. 1,50 getaran	Kunci: A Getaran adalah gerak bolak-balik dari suatu partikel melewati titik kesetimbangan Berdasarkan gambar tersebut yang merupakan 1 getaran penuh adalah gerakan A-B-C-B-A. Sehingga pada lintasan yang ditempuh getaran tersebut A-B-C-B-A-B adalah 1,25 gelombang	1
3.	Getaran	Memberikan hipotesis tentang permasalahan yang berkaitan dengan panjang tali dengan periode pada konsep getaran.	C3 That UNI	Faktor yang mempengaruhi periode getaran pada bandul adalah A. massa bandul B. besarnya simpangan C. panjang tali D. semua benar	Kunci: C Faktor yang dapat mempengaruhi periode pada bandul berdasarkan percobaan yang dilakukan adalah panjang tali	1

4.	Getaran	Memberikan hipotesis tentang permasalahan yang berkaitan dengan panjang tali dengan periode pada konsep getaran.	C3	Perhatikan beberapa pernyataan dibawah ini: 1. Semakin panjang tali maka periode pada getaran akan semakin besar 2. Semakin pendek tali maka periode pada gelombang semakin lambat 3. Panjang tali tidak mempengaruhi besar periode pada getaran Berdasarkan pernyataan di atas maka pernyataan yang benar tentang hubungan antara periode dan panjang tali adalah A. 1 dan 2 B. 2 dan 3 C. 1 dan 3 D. Hanya 1 yang benar	Kunci: D Berdasarkan teori pada getaran yaitu periode maka semakin panjang tali yang digunakan maka semakin besar periode getaran yang dihasilkan oleh getaran tersebut	1
5.	Getaran	Menyajikan hasil percobaan tentang getaran dengan memvariasikan panjang tali dan sudut simpangan	C6 Dea UNI	Perhatikan gambar berikut! Sebuah bandul ditarik ke samping sehingga bandul bergerak bolak balik. Jika jarak K – M =	Kunci: B Frekuensi getaran adalah banyaknya getaran tiap sekon, maka dalam soal tersebut, banyaknya getaran tiap sekon adalah: $f = \frac{n}{t} = \frac{10}{5} = 2 \text{ Hz}$ Jadi frekuensi getarannya adalah 2 Hz	1

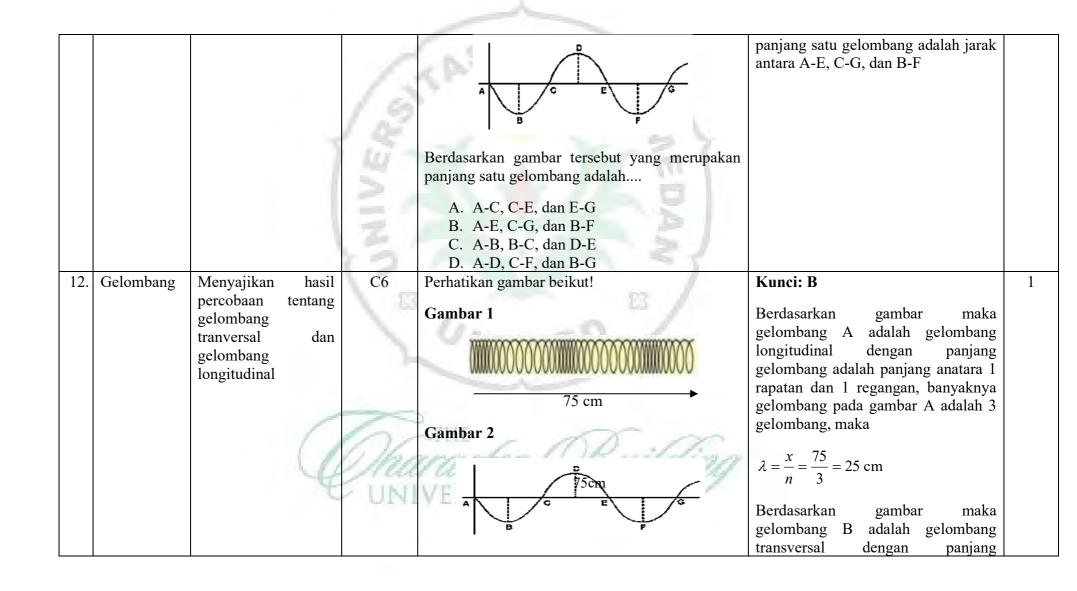
			SOMIVERS	dalam period berturu A. 1 H B. 2 H C. 2 H	waktu 5 s	nn 10 cm nn10 cm 5 cm	frekuensi ge	etaran,	Periode getaran adalah waktu yang dibutuhkan untuk satu kali getaran. $T = \frac{t}{n} = \frac{5}{10} = 0,5 \text{ Hz}$ Jadi periode getarannya adalah 0,5 sekon. Amplitudo merupakan jarak terjauh dari titik setimbang. Pada soal di atas, titik setimbangnya adalah L, sehingga amplitudonya merupakan jarak KL atau jarak LM. Jarak KL = jarak LM = $20 \text{ cm} / 2 = 10 \text{ cm}$. jadi amplitudonya adalah 10 cm	
6.	Getaran	Menganalisis hubungan panjang tali pada peristiwa	C4			n tabel percoba aran sebanyak			Kunci: C Besar frekuensi pada pada getaran	1
		getaran dengan periode dan	Dhe	TH	Panjang Tali (cm)	Përinde (Sekon)	Frekuensi (Hz)	20	dapat dihitung dengan menggunakan rumus:	
		frekuensi.	1100	004	15	3	0,33	y	14	
			ZUNI	VEF	20	3,8	0,26	· ·	$f = \frac{n}{n}$ atau	
		-	100 100 100							

		UNIVER	Berdasarkan data percobaan tersebut maka pernyataan yang benar adalah A. Semakin panjang tali yang digunakan maka semakin besar frekuensi getaran B. Semakin pendek tali yang digunakan maka frekuensi yang dihsilkan semakin kecil pada getaran C. Semakin besar panjang tali yang digunakan maka getaran yang dihasilkan semakin sedikit D. Semakin pendek tali yang digunakan maka getaran yang dihasilkan semakin sedikit	dan melihat data pada tabel maka, semakin kecil panjang tali yang digunakan maka semakin besar frekuensi pada getaran maka semakin banyak getaran yang dihasilkan.	
7.	Getaran	Membandingkan periode dan frekuensi dari dua getaran	Pada pelaksanaan percobaan getaran pada dua buah benda oleh siswa diperoleh data hasil percobaan sebagai berikut: Periode Benda A (s) Periode Benda B (s) 2 6 3 9 5 15 Berdasarkan data hasil percobaan periode getaran di atas maka saat frekuensi benda A adalah 30 Hz maka frekuensi pada benda B adalah A. 30 Hz	Berdasarkan tabel hasil percobaan tersebut maka dapat dissimpulkan bahwa periode A tiga kali benda periode B. $T_A = 3T_B$ Maka	1

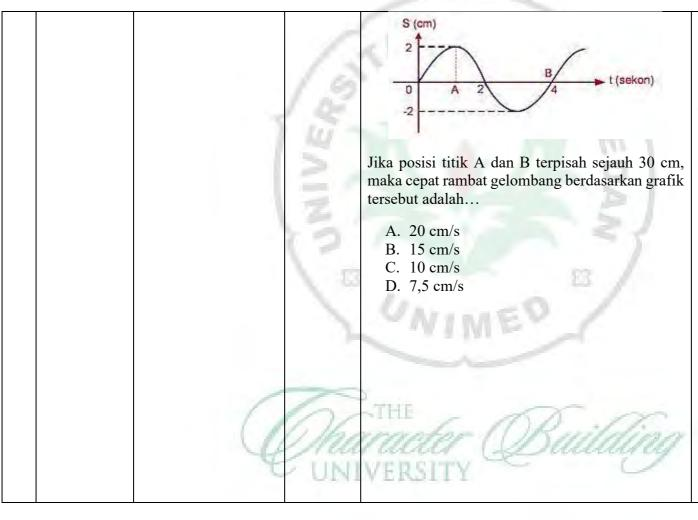
			/	B. 60 Hz C. 90 Hz D. 120 Hz	$f_{\rm B} = (3)(30)$ $f_{\rm B} = 90 \text{ Hz}$	
8.	Getaran	Menganalisis hubungan panjang tali dengan frekuensi getaran.	C4	Perhatikan gambar dibawah ini berikut adalah ayunan bandul dengan panjang tali yang berbeda. Jika semua bandul diayunkan, maka bandul yang bergetar bersamaan adalah A. Q dan T karena panjang talinya lebih panjang B. P dan R karena panjang talinya sama C. R dan S karena panjang talinya lebih pendek D. Tidak ada bandul yang bergetar bersamaan	Karena bandul P dan R mempunyai panjang tali yang sama, sehinggu mempunyai frekuensi yang sama.	1
9.	Getaran	Merancang percobaan tentang getaran	C6 UNI	Perhatikan langkah pada percobaan getaran pada bandul berikut! 1. Menyiapkan alat dan bahan!	Kunci: B Langkah-langkah dalam percobaan getaran adalah sebagai berikut 1. Menyiapkan alat dan bahan!	1

		 Menarik bandul ke samping dengan simpangan sebesar sudut yang telah ditentukan menggunakan busur! Mengikat bandul yang memiliki massa gram pada tali yang panjangnya sudah ditentukan, kemudian pasang pada statif sehingga posisinya mengantung Ulangi langkah ke-3 sampai ke-5 dengan panjang tali bandul yang secara bersamaan menghidupkan stopwatch! (Saat bandul berayun, langsung dihitung gerakan bandul bingga 10 kali getaran, setelah itu matikan stopwatch) mencaatat waktu yang ditunjukkan oleh stopwatch ketika bandul berayun bolak- balik (A-B-C-B-A) sebanyak 10 kali getaran pada tabel 3! Langkah yang benar untuk melakuakn percobaan tentang getaran adalah A. 1-6-2-3-5-4 B. 1-3-2-5-6-4 C. 1-5-6-3-2-4 D. 1-4-2-6-5-3 	
		C. 1-5-6-3-2-4 D. 1-4-2-6-5-3 dengan panjang tali bandul yang berbeda	
10. Gelombang	Membedakan antara gelombang transversal dan gelombang	C4 Berikut adalah data percobaan yang diperoleh Berdasarkan data percobaan tersebut maka yang menjadi patokan untuk	

		longitudinal berdasarkan hasil percobaan	naik turun maka gelombang yang terbentuk bergerak ke kiri atau ke kanan Berdasarkan data perce pernyataan yang benar teradalah A. Percobaan 1 longitudinal dan gelombang transve B. Kedua percobaan gelombang transve C. Kedua percobaan longitudinal D. Percobaan 1 un transversal percoba	untuk gelomban percobaan 2 untu ersal n adalah percobaa ersal n adalah percobaa	rambatnya (longitudinal) g k n	
11.	Gelombang	Memberikan C2	longitudinal Perhatikan gambar di baw	ah ini	Kunci: B	1
		penjelasan dengan tentang konsep panjang gelombang	Vactor (L)	Suitaing	Panjang sau gelombang adalah jarak antara dua titik yang dipisahkan oleh satu puncak dan satu gelombang. Maka dalam soal yang menjadi	



	WINE PORTING	Berdasarkan kedua gambar tersebut hipotesis yang benar mengenai kedua gambar tersebut adalah A. Gelommbang pada gambar A adalah gelombang transversal dan gelombang pada gambar B adalah gelombang longitudinal. B. Gelommbang pada gambar A memiliki panjang gelombang lebih besar dari panjang gelombang pada gambar B C. Gelommbang pada gambar A memiliki panjang gelombang pada gambar B D. Kedua gelombang tidak dapat memberikan informasi untuk menetukan panjang gelombang E. Panjang gelombang A lebih kecil dari panjang gelombang B	puncak dan 1 lembah, banyaknya gelombang pada gambar A adalah 1,5 gelombang, maka
13. Gelombang	Menentukan cepat rambat gelombang transversal berdsarkan grafik persamaan simpangan	Grafik berikut melukiskan pola tali pada suatu saat yang dilewati gelombang berjalan transversal.	 Kunci: C Berdsarkan grafik maka dapat ditentukan: frekuensi ggelombang yaitu: n = 1 t = 4



maka:

$$f = \frac{n}{t} = \frac{1}{4} \text{Hz}$$

- panjang gelombang berdasarkan grafik panjang gelombang antara titik A dan B adalah:

$$n = \frac{3}{4}\lambda$$

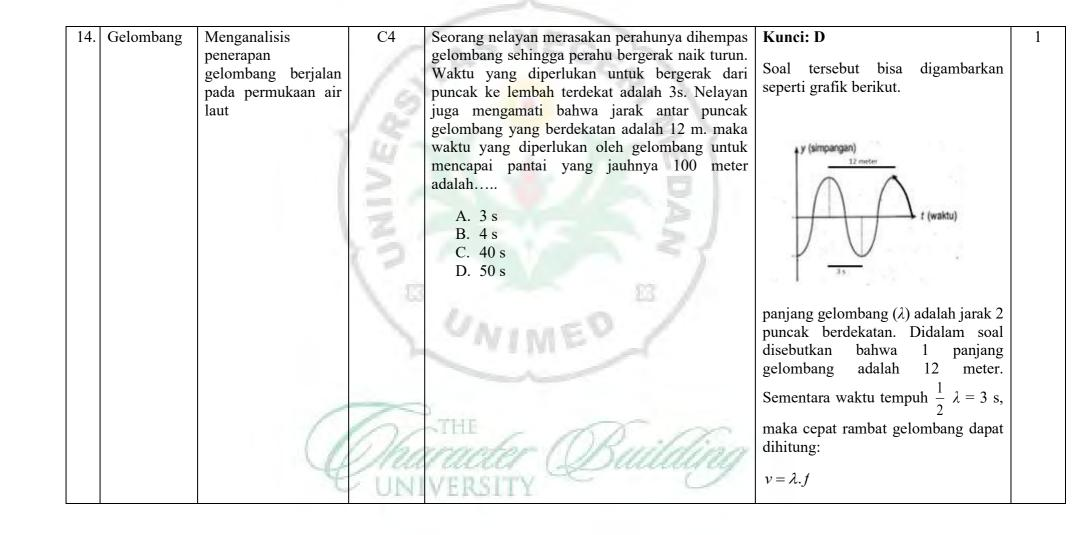
$$\frac{3}{4}\lambda = 30 \text{ cm}$$

$$\lambda = 40 \text{ cm}$$

Maka cepat rambat gelombang yang terbentuk adalah:

$$v = \lambda f$$

$$v = (40) \left(\frac{1}{4}\right) = 10 \text{ cm/s}$$



			SANINERS	AS NEGATION OF THE DAY	$f = \frac{n}{t} = \frac{1}{2}$ $\lambda = 12 \text{ meter}$ $v = (12) \left(\frac{1}{6}\right) \text{m/s}$ $v = 2 \text{ m/s}$ Missal jarak pantai sejauh s sejauh 100 m, maka waktu tempuhnya adalah $t = \frac{s}{v} = \frac{100}{2} = 50 \text{ s}$	
15.	Gelombang	Menerapkan konsep gelombang pada permainan pada kehidupan sehari hari	C3	Suatu perahu berada pada suatu puncak dari suatu gelombang permukaan air diamati menempuh jarak 80 cm dalam 5 sekon . Jika jarak antar puncak yang berdekataan adalah 2 cm. Besarnya cepat rambat minimal agar gelombang air laut agar perahu tidak terbali adalah A. 12 cm/s B. 14 cm/s C. 16 cm/s D. 18 cm/s	Kunci: C Dik: jarak tempuh $(x) = 80$ cm Waktu $(t) = 5$ s Panjang gelombang $(\lambda) = 2$ cm Dit: $v = ?$	1

		AS NEGER	Jawab Banyaknya gelombang yang terbentuk (n)	
			$n = \frac{x}{\lambda}$	
		2 - 2 - 2 - 2	$n = \frac{80}{2} = 40$	
		3	Maka besarnya frekuensi (f)	
			$f = \frac{n}{t}$	
		ONIMED	$f = \frac{40}{5} = 8 \text{ Hz}$	
			Maka besarnya cepat rambat gelombang adalah	
		THE TO THE	$v = \lambda f$	
	4	Maracter (Building	v = (2)(8) = 16 m/s	
16. Gelombang	Menerapkan konsep		Kunci: C	1
	gelombang pada	riak. Ketika Sumber gelombang diberikan dengan frekuensi 10 Hz, gabus ikut naik turun sementara gelombang merambat melalui air. Jarak antara	D1k:	

	permainan pada	titik tertinggi dan titik terendah gabus adalah 2	f = 10 Hz	
	kehidupan sehari hari	cm. panjang satu bukit gelombang adalah 1 m.		
		Maka besar cepat gelombang air yang bekerja	panjang 1 bukit gelombang 1 m, maka	
		pada gabus adalah	panjang gelombang (λ) adalah 2 m	
	/ /	9	Dit: $v = ?$	
		A. 10 m/s	Dit: $v = t$	
	11 //2	B. 15 m/s	Jawab:	
	1 -	C. 20 m/s		
		D. 25 m/s	$v = \lambda f$	
			(2)(10 H-)	
	1 72		v = (2 m)(10 Hz)	
		21	v = 20 m/s	
	E -		, = = = = = =	
	\ \	m m		
17 0 1 1	M 1: :	TT 1" 1"1 - 4 - 1 - 1 1	W C	1
17. Gelombang	Menganalisis C			1
	hubugan antara	sebuah paku yang tertancap di dinding. Ujung tali		
	panjang gelombang	yang lain digetarkan naik turun. Panjang tali		
	dan cepat rambat	adalah 8 m. Jika pulsa gelombang memerlukan		
	gelombang	waktu 4 sekon untuk merambat dari ujung yang		
		satu ke ujung yang lainnya. Jika ujung tali digetarkan naik turun dengan frekuensi 4 Hz,	t = 4 s	
		maka panjang gelombang yang dihasilkan	f = 4 Hz	
	(1/2)	adalah	J 411Z	
	G. T.	adalah	Dit: $v = ?$	
	T L	A. 1 m		
		B. 0,75 m	Jawab:	
		C. 0,5 m		
1		D. 0,25 m		

			CAS	NEG	67	$v = \frac{x}{t} = \frac{8}{4} = 2 \text{ m/s}$	
			13		35	Maka besar panjang gelombang yang dihasilkan adalah	
		7	W -		T-27	$v = \lambda f$	
			5			$2 \text{ m/s} = (\lambda)(4 \text{ Hz})$	
			7		E S	$\lambda = 0.5 \text{ m}$	
18.	Gelombang	Menyajikan hasil percobaan tentang konsep panjang gelombang pada tali berdasarkan simulasi dan data percobaan	C6 Perhatikan Tabel A No 1 2 3 4 5	Panjang gelombang (λ) cm 20 30 45 50	Cepat rambat gelombang $(v = f \cdot \lambda) \text{ m/s}$ 0,2 0,45 0,9 1,25 1,65	Kunci: A Berdasakan tabel pada soal maka daapat ditarik kesimpulan bahwa semakin besar panjang gelombang maka semakin besar ceoat rambat gelombang yang dihasilkan (panjang gelombang berbanding lurus dengan cepat rambat gelombang), semakin besar amplitudo gelombang maka semakin kecil frekuensi semakin besar (berbanding terbalik untuk frekuensi)	1

T	Tabe	el B	(EGD	_
12	No	Frekuensi (f) Hz	Cepat rambat gelombang m/s	Panjang gelombang (λ) cm
141	1	1	0,75	75
	2	1,50	0,75	50
	3	2	0,75	37,5
1 2	4	2,50	0,75	30
	5	3	0,75	25
te	panja A TH	A. Panjang dengan dengan B. Panjang dengan berbani C. Panjang	pernyataan ya bang adalah g gelombang ber frekuensi dan cepat rambat gel g gelombang ber cepat rambat ng lurus dengan in	rbanding terbalik gelombang dan frekuensi rbanding terbalik gelombang dan

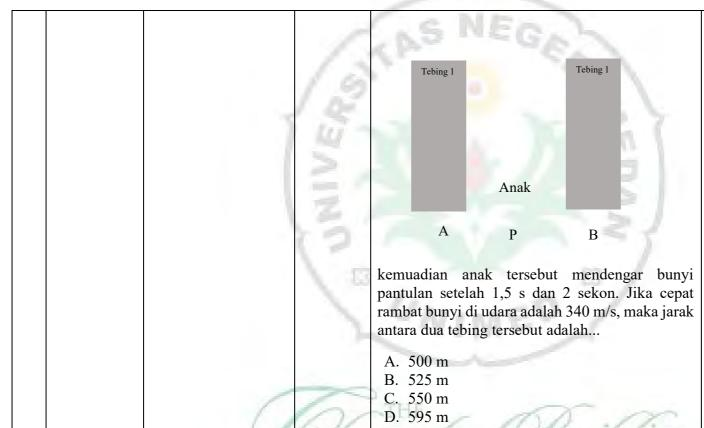
				1	D. Panjang gelombang tidak diperngaruhi oleh frekuensi dan cepat rambat gelombang		
19.	Bunyi	Membedakar bunyi inf ultrasonik audiosonik	n jenis frasonik, dan	C4	Suatu ledakan menghasilkan memiliki panjang gelombang 4 meter dan cepat rambat 340 m/s, berdasarkan data tersebbut maka pernyataan yang benar adalah A. Frekuesi bunyi yang dihasilkan adalah 85 Hz dan dapat diderngarkan oleh manusia B. Frekuesi bunyi yang dihasilkan adalah 850 Hz dan dapat diderngarkan oleh manusia C. Frekuensi bunyi yang dihasilkan adalah 1350 Hz dan tidak dapat didengarkan manusia D. Frekuesi bunyi yang dihasilkan adalah 24.500 Hz dan tidak dapat diderngarkan oleh manusia	Kunci: A Diketahui: $\lambda = 4 \text{ m}$ $v = 340 \text{ m/s}$ Ditanya: $f = ?$ Jawab: $v = \lambda f$ $340 \text{ m/s} = 4f$ $f = \frac{v}{\lambda} = \frac{340 \text{ m/s}}{4 \text{ m}} = 85 \text{ Hz}$	1
20			4	That	THE Control of Control	bunyi ledakan terseut dapat didengarkan oleh manusia karena manusia bisa mendengar bunyi audiosonik pada frekuesi 20 Hz – 20.000 Hz	
20.	Bunyi	Menganalisis penerapan	konsep	C4	Sebuah kolom udara memiliki panjang 80 cm. Jika garpu tala mempunyai frekuensi 360 Hz,	Kunci: B	1

			1 - 4	
bunyi	dalam	maka besarnya cepat rambat gelombang bunyi di		
kehidupan hari.	sehari-	udara pada saat terjadi resonansi pertama adalah m/s.	l = 80 cm = 0.8 m	
		A. 1148	f = 360 Hz	
	3	B. 1152 C. 1168	Dit:	
		D. 1180	v =?	
			Jawab:	
	- 1	3 = 5	Dalam prisip bunyi, maka panjang gelombang untuk resonansi pertama dapat dihitung dengan	
		1 1 1 1 1 1 1 1 1 1 1 1 1 1 1 1 1 1 1	$l = \frac{1}{4} \lambda$	
		MIME	$\lambda = 4l$	
			$\lambda = (4)(0.8) = 3.2 \text{ m}$	
	(1	Daniel Devillion	Maka besar kecepatan bunyi yang terjadi adalah	
	14	HUR UCCET (L) UUUUTU	$v = \lambda f$	
	t	UNIVERSITY	v = (3.2 m)(360 Hz)	
			v = 1152 m/s	
		I		

			1	AS NEGO		
21.	Bunyi	Memberikan hipotesis tentang permasalahan yang berkaitan dengan konsep tinggi rendahnya bunyi	C3	 Dalam percobaan gelombang bunyi yang dilakukan untuk menghasilkan resonansi pada bunyi maka langkah yang dapat dilakukan adalah dengan menghasilkan nada dengan frekuensi A. frekuensi benda yang bergetar < frekuensi benda yang ikut bergetar B. frekuensi benda yang bergetar = frekuensi benda yang ikut bergetar C. frekuensi benda yang bergetar > frekuensi benda yang ikut bergetar D. frekuensi benda yang bergetar ≥ frekuensi benda yang ikut bergetar 	Resonansi adalah ikut bergetarnya suatu benda akibat getaran benda lain yang berada didekatnya. Syarat terjadinya resonansi adalah ketika frekuensi benda yang bergetar = frekuensi benda yang ikut bergetar	1
22.	Bunyi	Menganalisis penerapan konsep bunyi dalam kehidupan sehari- hari.	C4 UNI	Saat cuaca mendung seorang anak mendengar bunyi guntur 2 detik setelah terlihat kilat. Jika cepat rambat bunyi di udara adalah 340 m/s, jarak yang mungkin antara sumber petir dari anak tersebut adalah A. 340 m dan kecepatan cahaya lebih tinggi dari kecepatan suara sehingga kilat lebih dulu kelihatan B. 680 m dan kecepatan cahaya lebih tinggi dari kecepatan suara sehingga kilat lebih dulu kelihatan	Kunci: B Dik: $t = 2$ detik $v = 340$ m/s Dit: $s =$? Jawab: $v = \frac{s}{t}$ maka $s = (v)(t)$	1

			VERS	 C. 720 m kecepatan suara lebih tinggi dari kecepatan suara sehingga kilat lebih dulu kelihatan D. 1160 m kecepatan suara lebih tinggi dari kecepatan suara sehingga kilat lebih dulu kelihatan 	s = (2 m)(340 m/s) s = 680 m Karena kecepatan bunyi di udara adalah 340 m/s dan kecepatan cahaya adalah 3 x 10 ⁸ maka kilat lebih dahulu terlihat di udara daripada suara guntur	
23.	Bunyi	Mengaplikasikan konsep bunyi pada sistem sonar	C3 Dha	Sonar (Sound Navigation and Ranging) dapat digunakan untuk menentukan kedalaman dasar lautan yang diperoleh dengan cara memancarkan bunyi ke dalam air. Dari permukaan air laut, sinyal bunyi dikirim ke dasar laut. Sinyal tersebut diterima kembali setelah 10 sekon. Jika cepat rambat bunyi dalam air adalah 1400 m/s. maka kedalaman laut ditempat tersebut adalah A. 140 m B. 700 m C. 7000 m D. 14000 m	Dik: $t = 10 \text{ s}$ v = 1400 m/s	1

			13	AS NEGER	$s = \frac{(1400 \text{ m/s})(10 \text{ s})}{2}$ $s = 7000 \text{ m}$	
24.	Bunyi	Menerapkan konsep gema dan gaung dalam kehidupan sehari-hari	C3	Tono berteriak dengan suara keras di hadapan tebing yang tinggi. Beberapa detik kemudian terdengar gema yang merupakan bunyi pantul suaranya. Sekiranya Tono mencatat selang waktu antara gema dan teriakannya, dan mengetahui cepat rambat bunyi di udara saat itu, maka Tono dapat memanfaatkan bunyi pantul itu untuk mengetahui A. ketinggian tebing dari permukaan laut B. jarak tebing dari tempat Tono berteriak C. luas dinding tebing yang dituju Tono D. kelembaban udara di sekitar tebing	Kunci: B Suara atau bunyi apapun bergerak melalui udara karenanya kecepatan suara sama dengan kecepatan gerak udara. Jika diketahui selang waktu antara gema dan teriakannya maka diketahui selang waktu (t) suara bergerak dari tempat Tono berteriak dan tebing. Apabila diketahui cepat rambat bunyi di udara (v) maka diketahui cepat rambat suara (v). Dengan demikian, menggunakan rumus kecepatan (v) = jarak (s) / waktu (t) maka diketahui jarak antara tebing dengan tempat Tono berteriak.	1
25.	Bunyi	Menganalisis penerapan pemantulan bunyi dalam kehidupan sehari-hari	C4 UNI	Seorang anak berdiri diantara dua buah tebing dengan kuat,	Kunci: D Dik: $t_{AP} = 1,5$ detik $v = 340 \text{ m/s}$ $t_{PB} = 2$ detik Dit: $s_{AB} =$?	1



Jawab:

$$s = \frac{v t}{2}$$
, maka:

Pada pemantulan yang pertama

$$s_{AP} = \frac{v t_{AP}}{2}$$

$$s_{AP} = \frac{(340)(1,5)}{2}$$

$$s_{AP} = 255 \text{ m}$$

Pada pemantulan yang kedua

$$s_{PB} = \frac{v t_{PB}}{2}$$

$$s_{PB} = \frac{(340)(2)}{2}$$

$$s_{PB} = 340 \text{ m}$$

Maka jarak total adalah

$$s_{AB} = s_{AP} + s_{PB}$$

$$s_{AB} = 255 \text{ m} + 340 \text{ m}$$

$$s_{AB} = 595 \text{ m}$$

DATA HASIL VALIDASI INSTRUMEN SOAL HASIL BELAJAR

LEMBAR VALIDASI INSTRUMEN SOAL PILIHAN GANDA UNTUK MENINGKATKAN HASIL BELAJAR SISWA PADA MATERI GETARAN DAN GELOMBANG OLEH AHLI MATERI

Mata Pelajaran : IPA TERPADU

Penulis : Yenni Triana Lumban Gaol Validator : Drs. Juniar Hutahaean, M.Si

Petunjuk Pengisian

 Mohon Bapak/Ibu berkenan memberikan penilaian dengan cara menuliskan angka 1, 2, 3, dan 4 pada kolom nomor soal dengan skala penilaian seperti berikut.

1: berarti "tidak baik" 3

3: berarti "baik"

2: berarti "cukup baik"

4: beratti "sangat baik"

2. Mohon Bapak/Ibu berkenan menuliskan saran di tempat yang tersedia apabila Bapak/Ibu menganggap perlu ada revisi.

	n hit i n H i .													Non	or S	tao										
No	Indikator Penilaian	1	2	3	4	5	6	7	8	9	10	11	12	13	14	15	16	17	18	19	20	21	22	23	24	25
	Materi 1. Soal sesuai dengan indikator.	4	4	4	4	4	4	4	3	4	4	9	4	4	4	4	4	9	4	4	9	4	4	4	4	4
	 Materi yang ditanyakan sesuai dengan kompetensi yang diukur. 	4	9	4	4	4	4	4	4	4	4	4	4	4	4	4	4	4	4	4	9	4	4	4	9	4
	 Hanya ada satu kunci jawaban. 	4	9	4	4	4	4	4	4	4	9	4	4	9	4	9	4	4	4	9	4	4	4	4	4	1
	Pilihan jawaban homogen dan logis ditinjau dari segi materi.	4	4	4	4	4	4	4	4	4	4	4	4	4	4	4	4	4	4	4	4	4	4	9	4	1

No	Indikator Penilaian														nor S						_				1	Las
NO	Indikator Penhatan	1	2	3	4	5	6	7	8	9	10	11	12	13	14	15	16	17	18	19	20	21	22	23	24	25
п	Pokok soal dirumuskan dengan singkat, jelas, dan tegas.	4	4	4	4	4	4	4	4	4	4	4	4	4	3	4	4	4	4	4	3	4	4	4	4	4
	 Pokok soal tidak memberi petunjuk kunci jawaban. 	4	4	4	4	4	4	4	4	4	4	4	4	4	4	4	4	4	4	4	4	4	4	4	4	4
	 Pokok soal bebas dari pernyataan yang bersifat negatif ganda. 	1.0	4	4	4	4	4	4	4	4	4	4	4	4	4	4	4	4	4	4	4	4	4	4	4	4
	 Gambar, grafik, tabel, diagram, atau sejenisnya yang berfungsi. 		4	4	4	4	4	4	4	4	4	4	4	4	4	4	4	4	4	4	4	4	4	4	4	4
	 Pilihan jawaban tidak menggunakan pernyataan "semua jawaban di atas salah/ benar" dan sejenisnya. 	4	4	4	4	4	4	4	4	4	4	4	4	4	4	4	4	4	4	4	4	4	4	4	4	4
	 Pilihan jawaban yang berbentuk angka/ waktu yang disusun berdasarkan urutan besar kecilnya angka atau kronologisnya. 	4	4	4	4	4	4	4	4	4	4	4	4	4	4	4	4	4	4	4	4	4	4	4	4	4
Ш	Penilaian Bahasa 11. Menggunakan bahasa yang sesuai dengan kaidah bahasa Indonesia.	4	4	4	4	4	4	4	4	4	4	4	4	4	4	4	4	4	4	4	4	4	4	4	4	1

No	Indikator Penilaian Nomor Soal														ALL RESIDENCE AND ADDRESS OF THE PARTY OF TH											
- 10	Indikator Femilian	1	2	13	4	5	6	7	8	9	10	11	12	13	14	15	16	17	18	19	20	21	22	23	24	12
	 Menggunakan bahasa yang komunikatif. 	4	4	4	4	4	4	4	4	4	4	4	4	4	4	4	4	4	4	4	4	4	4	4	4	4
	 Tidak menggunakan bahasa yang berlaku setempat/tabu. 	4	4	4	4	A	4	4	4	4	4	4	4	4	4	4	4	4	4	4	4	4	4	4	4	2

Kesimpulan dan Saran:	
Sudah depet digunalen slenga perbaikan pada af konsep resonann. 6) hubung > denga t c) holel realistis.	
b) hubunga & denga t	
e) hidely realistic	

Rekomendasi

a. Dapat digunakan tanpa revisi b Dapat digunakan dengan revisi revisi c.

c. Tidak dapat digunakan

Medan, #April 2021 Validator

Drs. Juniar Hutahaean, M.Si. NIP 196503061991031002

Lampiran 15

REKAPITULASI PENCAPAIAN HASIL BELAJAR SISWA

	27.12.2.1.02.02.1.1	NI	LAI	Posttest-	Skor max	SKOR N-	
NO	NAMA SISWA	PRETEST	POSTTEST	Pretest	(100)- pretest	GAIN	KRITERIA
1	AGUNG RAMA DANDI	28	76	48	72	0,666666667	SEDANG
2	ANDRY IRWAN SYAPUTRA	40	92	52	60	0,866666667	TINGGI
3	ATFINA NAZLA ZULFA	36	80	44	64	0,6875	SEDANG
4	AULIA SEFTIANI	40	88	48	60	0,8	TINGGI
5	AYU LESTARI SIHOTANG	40	88	48	60	0,8	TINGGI
6	CAHYA DWI SAHRANI	32	76	44	68	0,647058824	SEDANG
7	CANDY RAMADHANI LUBIS	20	72	52	80	0,65	SEDANG
8	CHELSEA TABITA	32	80	48	68	0,705882353	TINGGI
9	CHING CHING WIJAYA	36	80	44	64	0,6875	SEDANG
10	DAFFA PRATAMA	20	72	52	80	0,65	SEDANG
11	DELRYANTAMA SITUMORANG	20	80	60	80	0,75	TINGGI
12	DEVINLI SUBHAN	40	88	48	60	0,8	TINGGI
13	DIAN PRAYOGA	24	72	48	76	0,631578947	SEDANG
14	FADILA EGA MEILINA	40	88	48	60	0,8	TINGGI
15	GADIS ANINDITA	48	92	44	52	0,846153846	TINGGI
16	HERNY DESWITA SAMOSIR	32	76	44	68	0,647058824	SEDANG
17	INDRI GRACELLA SINAGA	32	80	48	68	0,705882353	SEDANG
18	JHON LEVI PASARIBU	40	92	52	60	0,866666667	TINGGI
19	KRESNA TRISANDYA	40	80	40	60	0,666666667	TINGGI
20	MHD. ALHAFIZ AZHARI	40	84	- 44	60	0,733333333	TINGGI
21	MUHAMMAD NABIL AL FAIQ	36	80	44	64	0,6875	TINGGI
22	MUHAMMAD ZUL IBNU RAFI	40	88	48	60	0,8	TINGGI
23	OCHA NAYAKA PASHA	28	76	48	72	0,666666667	SEDANG
24	PASHA TATA PRADIPTA	44	88	44	56	0,785714286	TINGGI
25	PUTRI AYU NINGSIH	40	88	48	60	0,8	TINGGI
26	REFAINA MUCHLISYA SIREGAR	40	84	44	60	0,733333333	TINGGI
27	SASTRA BUANA	44	92	48	56	0,857142857	TINGGI
28	SUCI MAHARANI	28	80	52	72	0,72222222	TINGGI
29	SYAKILA NURKAMARINA	44	80	36	56	0,642857143	SEDANG
30	ZAHARA PUTRI NURDAMA	24	72	48	76	0,631578947	SEDANG
RAT	A-RATA NILAI	34,93333333	82,13333333			0	
RAT	A-RATA N GAIN					0,731187687	TINGGI

Lampiran 16. Surat Izin Penelitian



KEMENTERIAN PENDIDIKAN DAN KEBUDAYAAN UNIVERSITAS NEGERI MEDAN

FAKULTAS MATEMATIKA DAN ILMU PENGETAHUAN ALAM

Jl, Willem Iskandar Psr V - Medan Estate. Kotak Pos No. 1589 Medan 20221 Laman : fmlps.unimed.ac.id

Nomor : 1995 /UN33.4.1/PG/2021

Medan, 25 Maret 2021

Lampiran : I (satu) berkas Proposal Penelitian Perihal : Izin Melaksanakan Penelitian

Yth. Kepala SMP Negeri 1 Air Putih Indrapura

di Tempat

Bersama ini kami mohon dengan hormat bantuan Saudara agar dapat memberikan izin melaksanakan Penelitian di instansi yang Saudara pimpin kepada mahasiswa kami tersebut di bawah ini :

Nama : Yenni Triana Lumban Gaol

NIM : 4173351025

Program Studi : S-1 Pendidikan IPA

Dosen Pembimbing : Dr. Nurliana Marpaung, M.Si

Judul Penelitian Pengembangan Lembar Kerja Peserta Didik (LKPD) Berbasis Inkuiri

Terbimbing untuk Meningkatkan Hasil Belajar Siswa pada Materi Getaran

dan Gelombang

Perlu diketahui bahwa kegiatan ini dilaksanakan untuk memperoleh data yang akan digunakan dalam penyusunan skripsi mahasiswa tersebut guna memenuhi salah satu syarat memperoleh gelar Sarjana Pendidikan (S.Pd) di FMIPA Unimed.

Demikian kami sampaikan, atas perhatian dan kerja sama yang baik diucapkan terima kasih.

Dekan,

Dekan Bidang Akademik

Dr. Herbert Sipahutar, M.S., M.Sc

P. 19610626198710 1 001



Lampiran 17. Surat Balasan Sekolah



PEMERINTAH KABUPATEN BATU BARA DINAS PENDIDIKAN

UPTD SMP NEGERI 1 AIR PUTIH

DUSUN 1 DESA SIPARE - PARE - KODE POS 21266
Telp. (0622) 31406 - E-mail: smpn_1ap@yahoo.co.id/smpn1airputlh@gmail.com

SURAT KETERANGAN Nomor: 800/083/UPTDSMPN1-AP/2021

Yang bertanda tangan dibawah ini

Nama

: Edison Rajagukguk, S.Pd. MM

Jabatan

: Kepala sekolah UPTD SMP Negeri 1 Air Putih

Dengan ini menerangkan bahwa:

Nama

Yenni Triana Lumban Gaol

Nim

: 4173351025 : S-1 Pendidikan IPA

Program Studi

Dosen Pembimbing Dr. Nurliana Marpaung, M.Si

Fakultas

Fakultas Matematika dan Ilmu Pengetahuan Alam

Maksud

Berdasarkan surat dari Universitas Negeri Medan Fakultas Matematika dan Ilmu Pengetahuan Alam Nomor. 1995/uUN33.4.1/PG/2021 tentang izin melaksanakan penelitian. Nama tersebut diatas benar-benar telah melaksanakan penelitian dalam rangka penyusunan tugas akhir dengan judul penelitian "Pengembangan Lembar Kerja Peserta Didik (LKPD) Berbasis Inkuiri Terbimbing Untuk Meningkatkan Hasil Belajar Siswa Pada Materi Getaran dan

Gelombang"

Demikian surat keterangan ini dibuat untuk dipergunakan sebagaimana mestinya.

Sipare-pare, 08 Mei 2021

a.RENID SMP N I Air Putih,

https://www.megukguk.S.Pd. MM NIP: 19620919 198503 1 005

Lampiran 18

DOKUMENTASI PENELITIAN



Lampiran 18






LEMBAR KERJA PESERTA DIDIK

BERBASIS INKUIRI TERBIMBING





GETARAN, GELOMBANG, BUNYI DALAM KEHIDUPAN SEHARI-HARI

Untuk SMP/MTS Kelas VIII Semester II



Disusun Oleh: Yenni Triana Lumban Gaol

Dosen Pembimbing: Dr. Nurliana Marpaung, M.Si

PENDIDIKAN IPA UNIVERSITAS NEGERI MEDAN

2021

KATA PENGANTAR

Puji syukur kepada Tuhan Yang Maha Kuasa yang telah melimpahkan rahmat dan karunia-Nya, sehingga peneliti dapat menyelesaikan penyusunan LKPD ini.

Lembar Kerja Peserta Didik (LKPD) Getaran, Gelombang, dan Bunyi untuk SMP/MTs Kelas VIII semester dua ini merupakan salah satu komponen perangkat pembelajaran model inkuiri terbimbing (guided inquiry) yang dikembangkan oleh peneliti sendiri. LKPD ini bertujuan untuk memfasilitasi siswa dalam memahami konsep IPA yang bersifat deskriptif, prosedural, maupun deklaratif. LKPD ini disajikan dengan pendekatan inkuiri terbimbing yang disusun untuk menuntun siswa dalam melakukan kegiatan praktikum berupa eksperimen dalam pengamatannya.

Peneliti berharap LKPD ini bermanfaat dalam kegiatan pembelajaran dan menjadi salah satu alternatif bahan ajar yang digunakan oleh guru IPA SMP untuk meningkatkan hasil belajar siswa. Peneliti menyadari masih terdapat kekurangan dalam LKPD IPA ini. Untuk itu penulis mohon saran untuk menyempurnakan LKPD lebih lanjut.

Penulis



DAFTAR ISI

Halaman Judul		
Kata Pengantar		Ŧ,
Daftar Isi		ii
Kompetensi Inti dan KD		iii
Peta Konsep		iv
Petunjuk Pengerjaan LKPD		٧
LKPD Unit 1		1
LKPD Unit 2		11
LKPD Unit 3	Varage V	
LKPD Unit 4		31
Daftar Pustaka		41



KOMPETENSI INTI DAN KOMPETENSI DASAR

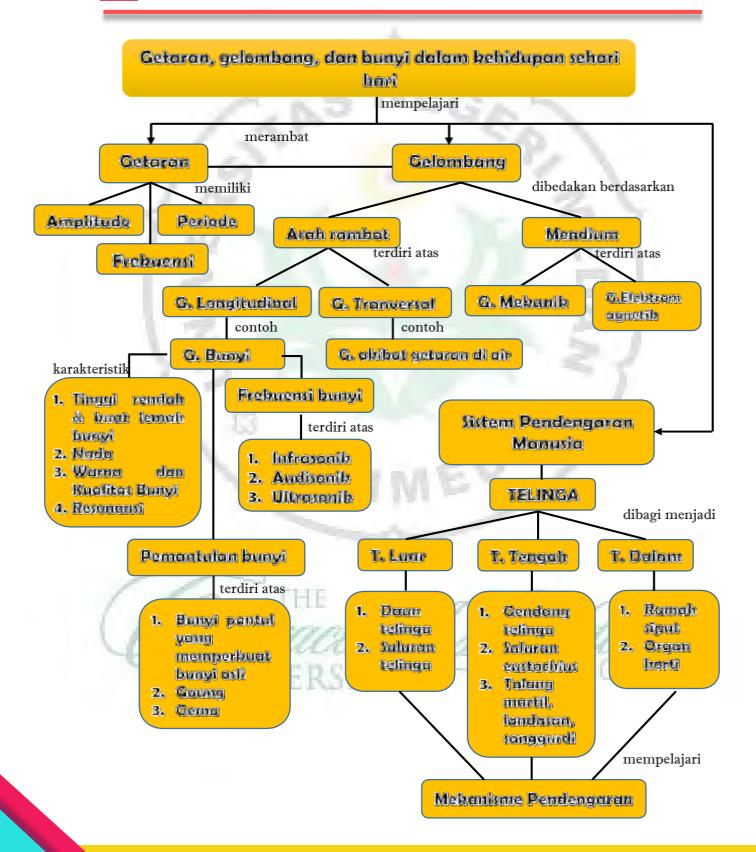
KOMPETENSI INTI

- KI 1 : Menghargai dan menghayati ajaran agama yang dianutnya.
- KI 2 : Menunujukkan perilaku jujur, disiplin, tanggung jawab, peduli (toleran, gotong royong), santun, dan percaya diri dalam berinteraksi secara efektif dengan lingkungan sosial dan alam dalam jangkauan pergaulan dan keberadaannya.
- KI 3 : Memahami dan menerapkan pengetahuan (faktual, konseptual, prosedural) berdasarkan rasa ingin tahunya tentang ilmu pengetahuan, teknologi, seni, budaya terkait fenomena dan kejadian tampak mata.
- KI 4 : Mengolah, menyaji dan menalar dalam ranah konkret (menggunakan, mengurai, merangkai, memodifikasi, dan membuat) dan ranah abstrak (menulis, membaca, menghitung, menggambar dan mengarang) sesuai dengan yang dipelajari di sekolah dan sumber lain yang sama dalam sudut pandang/teori.

KOMPETENSI DASAR

- 3.11 Menerapkan konsep getaran, gelombang, bunyi, dan sistem pendengaran dalam kehidupan sehari-hari termasuk sistem sonar pada hewan.
- **4.11.** Menyajikan hasil percobaan tentang getaran, gelombang, dan bunyi.







PETUNJUK PENGERJAAN LKPD

- 1. Sebelum mengerjakan LKPD, lengkapi identitas terlebih dahulu.
- Baca setiap catatan/petunjuk dalam LKPD untuk mempermudah kalian melaksanakan setiap percobaan dan menuliskan jawaban.
- 3. Diskusikan bersama kelompokmu, setiap pertanyaan yang terdapat dalam LKPD
- 4. Tuliskan jawaban pada kolom yang telah disajikan bersama kelompokmu.
- 5. Kelompok yang ditunjuk untuk presentasi akan menyampaikan hasil diskusinya di depan kelas.


LEMBAR KERJA PESERTA DIDIK BERBASIS INKUIRI TERBIMBING GETARAN, GELOMBANG, BUNYI SMP/MTS KELAS YIII



NAMA KELOMPOK:

No Absen:
 No Absen:
 No Absen:
 No Absen:
 No Absen:
 No Absen:





KOMPETENSI DASAR DAN INDIKATOR PENCAPAIAN KOMPETENSI

T7 / 1D	T MI . D . TZ
Kompetensi Dasar	Indikator Pencapaian Kompetensi
3.11 Menerapkan konsep getaran, gelombang, bunyi dan sistem pendengaran dalam kehidupan sehari-hari termasuk sistem sonar pada hewan	3.11.3 Memberikan hipotesis tentang permasalahan yang berkaitan dengan panjang tali dengan periode pada konsen getaran
4.11 Menyajikan percobaan tentang getaran, gelombang dan bunyi	 4.11.1 Merancang percobaan tentang getaran 4.11.2 Melakukan percobaan tentang getaran dengan memvariasikan panjang tali 4.11.3 Menganalisis hubungan panjang tali pada peristiwa getaran dengan periode dan frekuensi 4.11.4 Menyajikan hasil percobaan tentang getaran dengan memvariasikan panjang tali

TUJUAN PEMBELAJARAN

- 1. Melalui diskusi siswa mampu memberikan penjelasan tentang getaran dengan baik dan benar.
- 2. Melalui diskusi siswa mampu memberikan hipotesis permasalahan yang berkaitan dengan panjang tali dengan frekuensi pada konsep getaran dengan baik dan benar.
- 3. Melalui diskusi siswa mampu memberikan hipotesis permasalahan yang berkaitan dengan panjang tali dengan periode pada konsep getaran dengan baik dan benar.....
- 4. Melalui diskusi siswa mampu menerapkan konsep getaran dalam kehidupan sehari-hari dengan baik dan benar.
- 5. Melalui percobaan siswa mampu merancang percobaan tentang getaran dengan baik dan benar.
- 6. Melalui percobaan siswa mampu melakukan percobaan tentang getaran dengan memyarjasikan



AYUNAN PADA BAYI



an bergetar apabila diberi gangguan. Benda yang bergetar ada yang dapat terlihat secara kasat mata karena simpangan yang diberikan besar, ada pula yang tidak dapat di lihat karena simpangannya kecil. Benda dapat dikatakan bergetar jika benda bergerak bolak-balik secara teratur melalui titik kesetimbangan. Mendengar kata getaran maka pemikiran kita tertuju ke beberapa istilah berikut yaitu amplitudo, periode, dan frekuensi. Salah satu bukti adanya getaran adalah ayunan pada bayi yang menggunakan konsep getaran. Untuk lebih memahami bagaimana konsep getaran baca cerita di bawah!

IMMERSE

Tika adalah seorang siswa kelas VIII SMP di salah satu SMP di kota Medan. Tika memiliki seorang adik bayi berumur 10 bulan. Tika sering disuruh ibunya untuk mengayun adiknya. Tika biasanya mengayun adiknya menggunakan tali yang di gantungkan di depan pintu. Kebetulan Tika mempunyai PR IPA yang harus diselesaikan malam itu juga. Tetapi adik Tika menangis ketika ayunannya berhenti berayun, ketika hal itu terjadi Tika tidak bisa mengerjakan PRnya. Tika mulai memikirkan bagaimana cara supaya ayunan adiknya tidak berhenti berayun. Bantulah Tika untuk menyeselesaikan permasalahannya!

EXPLORE

Berdasarkan permasalahan yang disajikan di atas, galilah informasi penting yang kalian temui berkaitan dengan konsep getaran!





Indentifikasilah masalah di atas berdasarkan hasil explore kalian!

Berdasarkan identifikasi masalah yang telah kalian lakukan, tuliskan rumusan masalah pada kolom berikut!



GATHER

Buatlah hipotesis berdasarkan rumusan masalah yang kalian buat!





Untuk membuktikan jawaban sementara/hipotesis yang telah kalian buat, mari lakukan percobaan ayunan bandul berikut.

Rancangan Percobaan

a. Alat dan Bahan

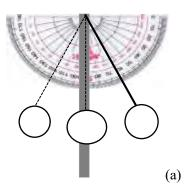
Tabel 1. Alat

No	Nama Alat	Jumlah
1	Statif	1 set
2	Bandul	1 buah
3	Busur	1 buah
4	Mistar/penggaris	1 buah
5	Stopwatch	1 buah

Tabel 2. Bahan

No	Nama Bahan	Jumlah
1	Benang nilon	30 cm

b. Prosedur Kerja





Gambar 2. (a) Ayunan Bandul, (b) Stopwatch

Percobaan Getaran Bandul dengan Variasi Panjang Tali Berbeda

- 1. Siapkan alat dan bahan!
- 2. Ikat bandul yang memiliki massa 30 gram pada tali yang panjangnya 10 cm, kemudian pasang pada statif sehingga posisinya mengantung seperti gambar di atas!
- 3. Tarik bandul ke samping dengan simpangan sebesar 30° menggunakan busur!
- 4. Lepaskan bandul yang secara bersamaan menghidupkan *stopwatch!*

(Saat bandul berayun, langsung dihitung gerakan bandul hingga 10 kali getaran, setelah itu matikan *stopwatch*)

- 5. Catat waktu yang ditunjukkan oleh *stopwatch* ketika bandul berayun bolakbalik (A-B-C-B-A) sebanyak 10 kali getaran pada tabel 3!
- 6. Ulangi langkah ke-3 sampai ke-5 dengan panjang tali bandul yang berbeda yaitu 20 cm,30 cm, dan 40 cm tetapi simpangannya sama.

c. Catat semua hasil percobaan kalian pada tabel berikut.

Tabel 3. Hasil Percobaan Getaran Bandul dengan Variasi Panjang Tali Berbeda

Panjang Tali cm	Simpangan	Jumlah getaran (n)	Waktu (t) sekon	$\frac{\operatorname{Periode}\left(\frac{t}{n}\right)}{\operatorname{Sekon}}$	Frekuensi $\left(\frac{n}{t}\right)$ Hz
10	5°	10			
20	5°	10			
30	5°	10			
40	5°	10			

PERTANYAAN

Berdasarkan hasil percobaan dan informasi dari buku yang telah kalian baca, diskusikan jawaban dari pertanyaan berikut.

1.	Semua benda akan bergetar apabila diberi gangguan. Benda yang bergetar ada yang dapat terlihat
	secara kasat mata karena simpangan yang diberikan besar, ada pula yang tidak dapat di lihat
	karena simpangannya kecil. Benda dapat dikatakan bergetar jika benda bergerak bolak-balik
	secara teratur melalui titik kesetimbangan. Berdasarkan pernyataan dan hasil percobaan di atas,
	apa yang dimaksud dengan getaran?
2.	Berikan penjelasan yang kamu peroleh tentang frekuensi dan periode dalam getaran?
3.	Berdasarkan percobaan yang telah kalian lakukan dan data percobaan yang telah kalian peroleh,
	apakah panjang tali berpengaruh terhadap periode dan frekuensi getaran?

\				
Berdasarkan feno	mena di atas, apa ya	ng harus dilakukan	Tika supaya dia tet	ap bisa bela
dan adiknya tetap	bisa berayun lebih l	lama?		
Selain ayunan pad	da bayi, konsep getar	ran bisa dipakai unt	uk apa saja? Tulisk	an minimal
Selain ayunan pad	la bayi, konsep geta	ran bisa dipakai unt	uk apa saja? Tulisk	an minimal



EVALUATE

Berdasarkan kegiatan yang telah kalian lakukan, tulislah kesimpulan pada kolom berikut!