

Buletin Utama Teknik

JME 4 NO. 2

APRIL 2000

Hal

61

65

68

72

78

81

86

91

98

103



FAKULTAS TEKNIK UNIVERSITAS ISLAM SUMATERA UTARA



Buletin Ulama Teknik FAKULTAS TEKNIK UNIVERSITAS ISLAM SUMATERA UTARA

BULETIN UTAMA TEKNIK ADALAH MEDIA PUBLIKASI ILMIAH FAKULTAS TEKNIK UNIVERSITAS ISLAM SUMATERA UTARA TERBIT SEKALI DALAM 3 (TIGA) BULAN

VOL. 4 NO. 2 APRIL 2000

Pelindung

Pimpinan / Penanggung Jawab

Dewan Redaksi

: Rektor UISU

: Dekan Fakultas Teknik UISU

: Ir. H. Adiwijaya

lr. H. lqbal Nasution

Ir. H. Thalib Pasaribu

Ir. Hamid Siagian

Ir. Ruslan R

Ir. H. Mawardi Lubis

Ir. H. Luthfi Parinduri

Stal Ahli : 1. Prof. DR. H.M. Yacub, M.Ed

2. Prof. DR. H.M. Ridwan Lubis

3. Drs. H. Sabaruddin Ahmad

4. H.M. Ichwan Nasution, MSc

5. Ir. Gus Armein, MT

6. Ir. Sorinaik BB, MT

7. Ir. Penerangan, MT

8. Ir. Tri Hernawati, M.Si

9. Ir. Armansyah, MT

: 1. Effendi Tanjung, SH

2. Ir. Abdul Haris Nasution

3. Raja Muda Harahap, SE

4. Riswandi Hsb

5. Khairuddin

6. Soejadi

Alamat Redaksi

Stal Sekretariat

Fakultas Teknik UISU

Jl. Sisingamangaraja Telp. 7869920

Medan

E-Mail: ft-uisu@indosat.net.id

enerbit : Fakultas Teknik UISU

Isi Diluar Tanggung Jawab Percetakan

KATA PENGANTAR

amu'alaikum Wr. Wb.

Alhamdulillah dengan Rahmat dan Karunia Allah SWT telah terbit Buletin Teknologi USU Vol. 4 No. 2 April 2000, yang menyangkut bidang science dan keteknikan. Baik erupakan tulisan hasil Penelitian maupun karya Ilmiah Populer yang dilakukan oleh Pengajar.

mengharapkan untuk terbitan bulan berikutnya Staff Pengajar dapat meningkatkan maupun mutu dari tulisan, sehingga memungkinkan sebagai bahan rujukan dalam kukan kegiatan penelitian atau karya ilmiah lainnya.

mi juga tidak menutup kemungkinan bagi mahasiswa yang telah melakukan kegiatan litian atau kegiatan ilmiah untuk dapat berperan serta dalam mengirimkan tulisannya redaksi.

kesempatan ini Redaksi juga mengucapkan "Selamat Tahun Baru Hijriyah 1421 H"

sega kinerja Dosen semakin meningkat.

allahi Taufiq Walhidayah alamu'alaikum Wr. Wb.

Wassalam,

Redaksi

PEMODELAN MATEMATIKA DIRELASIKAN TERHADAP METODE NUMERIK DALAM BIDANG TEKNIK

Olch:

* Ir. Suhardi Napid ** Ir. Batu Mahadi Siregar

F Pengajar Jurusan Teknik Elektro FT-UISU # Pengajar Jurusan Teknik Mesin FT-UISU

RAK

ah teknik umumnya ditransformasikan <mark>dahulu ke</mark>dalam suatu formula atau bentuk yang disebut matematika. Model matematika dalam bidang teknik umumnya merupakan persamaan mensial, Dengan metode numerik dapat pula diselesaikan masalah nilai awal, nilai batas, litung integral pada suatu interval tertentu dan lain sebagainya.

Kunci : Nilai batas, model matematik, interpolasi parabola dan algoritma dissection

DAHULUAN

Model matematika untuk masalah khususnya Teknik Elektro, Mesin dan banyak menggunakan persamaan Interessial. Apabila persamaan differensial rumit dan tidak dapat diintegralkan dalam interval tertentu, maka diperlukan suatu pencarian aproksimasi solusi. Metode merik untuk mencari solusi persamaan Immsial telah menjadi sesuatu yang penting akhir ini bagi para insinyur karena masalah modern semakin bertambah kompleks, ping kenyataan akan semakin mudahnya mendapatkan komputer elektronik serta makaian komputer yang bukan lagi akan hal yang tidak mudah.

Keuntungan lain dari penggunaan numerik adalah bahwa metode ini untuk maan differensial parsial dua dimensi and dijalankan pada komputer oleh seorang mator tanpa harus menguasai bidang ilmu matika. Solusi numerik dari persamaan menghasilkan juga untuk menghasilkan numerik dari integral yang tidak diketahui suatu integral, garis sepanjang sumbu x untuk persamaan differensial biasa dan di dalam bidang xy, Untuk mendapatkan solusi dari integral f pada suatu interval, turunan fungsi f yang persamaan differensial berbentuk diaproksimasikan dengan turunan orde n dari suatu parabola yang melalui titik-titik tertentu atau dapat juga dengan menggunakan pengembangan deret Taylor dari suatu fungsi yang tidak diketahui.

Untuk memudahkan pemahaman akan metoda penyelesaian suatu masalah secara numerik, berikut ini akan diberikan dahulu contoh suatu metode numerik yang paling sederhana yaitu metode untuk mencari akan suatu fungsi secara numerik.

METODE NUMERIK Metode Bisection

Dalam bagian ini akan dibahas cara-cara mencari akar dari suatu persamaan f(x) = 0 atau nilai x yang memenuhi f(x) = 0 secara numerik. Misalkan f(x) kontinu dalam interval [a,b], f(a)dan f(b) mempunyai tanda yang berbeda. Dari teorema nilai tengah maka terdapat suatu titik P, a , dimana <math>f(b) = 0. Untuk memudahkan pengertian akan konsep metode bisection ini, disini diasumsikan bahwa akar dari f(x) = 0 dalam interval [a, b] unik.

- * Defenisikan $a1 = a \operatorname{dan} b1 = b$, dan misalkan p1 adalah titik tengah dari [a,b] yaitu : $P1 = \frac{1}{2}(a1+b1)$
- * Jika f(p1) = 0, maka p=p1, jika tidak maka f(p1) mempunyai tanda yang sama dengan f(a1) atau f(b1)
- * Jika f(p1) dan f(a1), mempunyai tanda yang sama, maka p ∈ (p1, b1) didefinisikan a₂ = p₁ dan b₂ = b₁
- * Jika f(p1) dan f(a1), mempunyai tanda berbeda, maka p ∈ (a1, p1) defenisikan a2 = a1 dan b2=p1 Ulangi proses terhadap interval [a2,b2].

Algoritma

- 1. Set i = 1
- 2. While i ≤ No lakukan 3 6
- 3. set p = a + (b-a)/2 (hitung p.)
- If f(p) = 0 or (b-a)/2 < ∈ then output (p); (akar persamaan = p, proses selesai).
 Stop
- 5. Set i = i + 1
- 6. If f(a) f(p) > 0 then set a=p (hitung a_i, b_i) else set b = p
- Output (proses berhenti / gagal dilaksanakan setelah N₀ iterasi, N₀ = ',N₀) (proses tidak dapat diselesaikan)

STOP

Beberapa kriteria berhenti yang dapat digunakan pada langkah 4 dari algoritma, dengan memilih toleransi ε >0, cari p₁...., p_n sampai salah satu dari kriteria berikut ini dipenuhi:

$$a |P_n - P_{n,1}| < \varepsilon$$

b.
$$\frac{\left|P_n - P_{n-1}\right|}{\left|P_n\right|} < \varepsilon P_n \neq 0$$

c.
$$|f(P_n)| < \epsilon$$

Contoh: Fungsi $f(x) = x^2=4x-10$ mempunyai akar dalam interval [1,2] karena f(1) = -5 f(2) = 14

Algoritma bisection dapat dilihat dari tabel dibawah ini :

An	Bn	Pn	F(Pn)
1.0	2.0	1.5	2.375
1.0	1.5	1.25	-1.79687
1.25	1.5	1.375	0.16211
1.25	1.375	1.3125	-0.84839
1.3125	1.375	1.34375	-0.35098
1.34375	1.375	1.359375	-0.09641
1.359375	1.375	1.3671875	0.03236
1.359375	1.3671875	1.36328125	-0.03215
1.36329125	1.3671875	1.365234375	0.000072
1.36328125	1.365234375	1.364257813	-0.01605
1.364257813	1.365234375	1.364746094	-0.00799
1.364746094	1.365234375	1.364990235	-0.00396
1.364990235	1.365234375	1.365112305	-0.00194

Setelah 13 iterasi, P13 = 1.365112305 mengaproksimasi P dengan error.

$$||P-P_{13}| < |B_{14}-A_{14}|$$
 = | 1.365234375 - 1.365234375 | = 0.000122070

karena $|A_{14}| < |P|$,

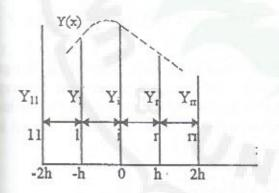
$$\frac{\left|P - P_{13}\right|}{\left|P\right|} < \frac{\left|B_{14} - A_{14}\right|}{\left|A_{14}\right|} \le 9.0 \times 10^{-5}$$

Jadi aproksimasi dari P benar pada paling sedikit 4 digit ketelitian.

Metode Beda Terbatas Bentuk Differensial Dengan Interpolasi Parabola

Metode sederhana untuk mendapatkan aproksimasi untuk turunan fungsi Y(x), gambar fungsi tersebut yang melalui titik-titik tertentu diaproksimasikan kedalam bentuk parabola yang melalui titik yang sama. Hasil perhitungan turunan fungsi parabola tersebut merupakan aproksimasi dari nilai turunan fungsi Y. Sebagai contoh untuk menghitung turunan kedua Y" dari Y, jika Y diketahui pada 3 titik l, i dan r dimana jarak antara titik-titik tersebut sama yaitu h pada sumbu x. Secara iteratif misalkan titik-titik tersebut menjadi titik-titik Y1, Yi, Yr, selanjutnya ketiga titik pivot ini juga dilalui oleh parabola dengan persamaan :

$$Yp = Ax^2 + Bx + C \dots (1)$$



Gambar 1. Interpolasi Parabola

$$Yi''=(1/h^2)(Y_1-2Y_1+Y_2)$$

Ekspresi yang sama untuk turunan orde yang lebih tinggi dapat dihasilkan melalui aproksimasi dengan interpolasi orde tinggi dari suatu parabola yang dapat dibuat melalui titiktitik pivot, baik simetri maupun asimetri. Parabola:

$$Y_p = Ax^3 + Bx^2 + Cx + D \dots (2)$$

yang melalui titik-titik 1, i dan r dan titik rr di sebelah kanan dari titik r, dan dengan memilih titik i sebagai pusat, dihasilkan:

$$Y(-h) = Y1 = -Ah^3 + Bh^2 - Ch + D$$

 $Y(0) = Y_1 = D$
 $Y(h) = Y_1 = Ah^3 + Bh^2 + Ch + D$
 $Y(2h) = Y_{11} = 8Ah^3 + 4Bh^2 + 2Ch + D$

Dengan eliminasi B, C dan D pada ketiga persamaan diatas dihasilkan 6 A dari turunan ke - 3 dari parabola (2), sehingga aproksimasi dari Y_i" adalah :

$$Y_i'' = (1/h^3)(-Y_1+3Y_i - 3Y_r + Y_{rr})$$

Jika pembagian interval tidak sama panjang seperti gambar dibawah ini.

Dengan memilih absis titik ke i sebagai titik pusat kita dapatkan :

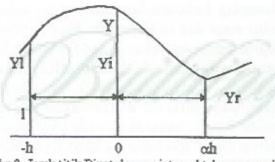
$$Y(-h) = \hat{Y}1 = Ah^2 - Bh + C$$

$$Y(0) = Y_i = C$$

$$Y(h) = Yr = Ah^2 + Bh + C$$

$$Y1 - 2Yi + Yr = 2Ah^2$$

Karena turunan kedua dari parabola diatas sama dengan 2A, turunan kedua Yi" dari Y pada i diaproksimasikan oleh :



Gbr 2. Jarak titik Pivot dengan interval tak sama panjang

Perhatikan gambar 2 diatas, misalkan turunan kedua pada I dari suatu fingsi diketahui di tiga titik pivot yang berjarak h dan αh, maka persamaan parabola yang melalui titik ini adalah:

$$Y(-h) = Y_1 = Ah^2 - Bh + C$$

 $Y(0) = Y_1 = C$
 $Y(\alpha h) = Y_r = \alpha^2 Ah^2 + \alpha Bh + C$

Beda Mundur

Diberikan nilai fungsi:

Y0, y1, y2, ..., Y11, Y1, Y1, Y1, Y1, ..., Yn-2, Yn-1, Yn dari fungsi Y(x) pada titik-titik pivot dari suatu interval yang dibagi h sama panjang.

Beda mundur pertama dari Y dititik i adalah :

$$\nabla Y_i = Y_i - Y_i$$

Beda mundur kedua adalah beda mundur dari beda mundur pertama yaitu :

$$\nabla(\nabla Y_t) = \nabla^2 Y_t = (Y_t - Y_t) - (Y_t - Y_t)$$

= $Y_t \cdot 2Y_1 + Y_t$

Dengan cara yang sama, beda mundur ke n adalah perbedaan ke (n-1):

$$\nabla^n Y_t = \nabla (\nabla^{n-2} Y_t)$$

Selanjutnya dapat dicari dengan mudah koefisien dari titik pivot pada beda ke n :

$$\nabla^3 Y_t = Y_t - 3Y_{t-1} + 3Y_{t-2} - 3Y_{t-3}$$

$$V^4Y_t = Y_t - 4Y_{t-1} + 6Y_{t-2} - 4Y_{t-3} + 4Y_{t-4}$$

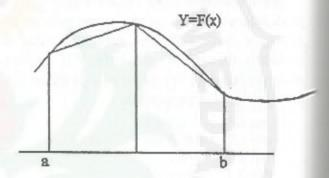
Disamping beda mundur, terdapat juga metode bedan maju dan beda tengah. Masing-masing metode mempunyai keunggulan dan kelemahan. Untuk beda maju dilakukan selisih yang sebaliknya dari beda mundur, yaitu kearah kanan pada interval dimana akan dihitung tuunan fungsi. Sedangkan pada beda tengah, interval dibagi atas beberapa interval yang sama, dan selanjutnya beda tengah dibuat dengan patokan titik tengah dari setiap interval bagi.

Secara umum metode diatas juga merupakan dasar pengembangan metode untuk menghitung integral suatu fungsi dimana juga menghitung luas suatu fungsi.

Dalam menghitung luas dibawah suatu kurva, dibuat juga aproksimasi.

Dengan demikian hasil perhitungan mempunyai penyimpangan.

Gambar dibawah ini adalah contoh aproksimasi perhitungan luas dibawah suatu kurva.



Gambar 3. Aproksimasi Integral Fungsi Y

Aproksimasi yang digunakan adalah dengan metode trapesium, yaitu membuat beberapa trapesium dibawah kurva, Penjumlahan luas trapesium tersebut merupakan aproksimasi integral yang akan dicari.

KESIMPULAN

- Untuk menghitung luas bawah suatu kurva berarti berinteraksi dengan integral Pendekatan yang digunakan adalah dengan cara membuat beberapa trapesium, sehingga luasnya dapat dicari dengan penjumlahan beberapa luas trapesium.
- Metode beda mundur menggunakan suam Biaya operator sebagai simbol suam bilangan atau variabel, sehingga fungsi dapat diekspresikan dalam turunan dengan menggunakan ekspansi deret Taylor.

- 3. Agar penyimpangan (error) didalam menghitung luas di bawah suatu kurva dapat dikurangi sekecil mungkin dimana n → ~
- 4. Proses perhitungan yang dilakukan mesin hitung, kalkulator, maupun komputer diperoleh bukan solusi eksak tetapi berupa aproksimasi. Dalam hal ini perlu dipertimbangkan dengan menentukan batas toleransi penyimpangan (ε) yang dapat diterima, biasanya ditentukan suatu interval untuk batas toleransi penyimpangan.

Daftar Pustaka

- Burden, R and Faires, JP
 Numerical Analysis
 PWS-KENT Publishing Company 1989
- Salvadori, M and Baron, M.
 Numerical Methods Engineering Prentice Hall Inc. 1961
- 3. Wendroff, B
 Theoritical Numerical Analysis
 Academic Press Inc, New York 1966

