#### **APPENDIECES**

## **APPENDIX A**

## The Developed of Product





## **APPENDIX B**

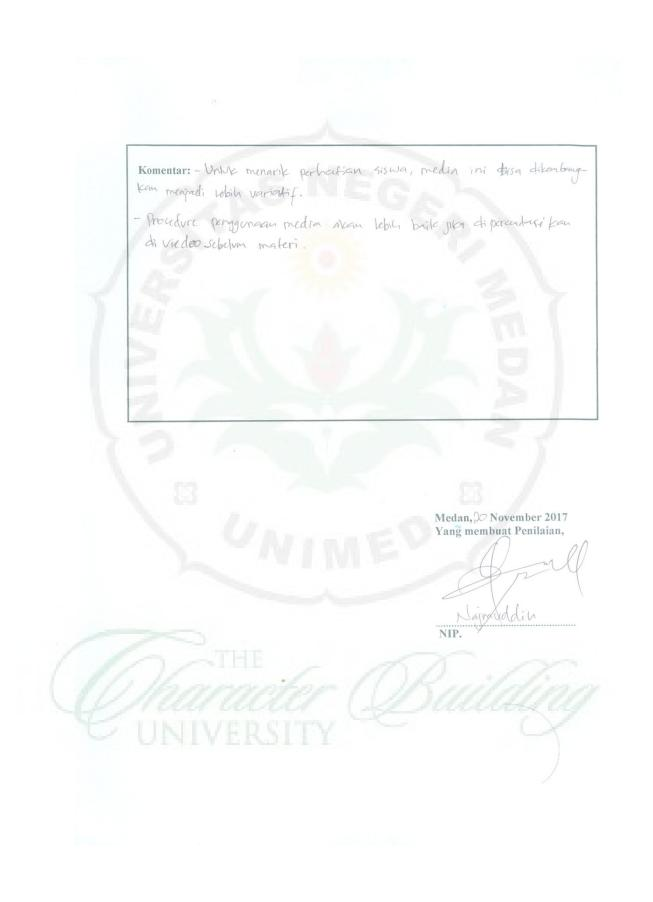
### Validation's Sheet

#### LEMBAR PENILAIAN AUDIO DAN VISUAL PADA MEDIA

Nama Penilai	: Najmuddin
Pekerjaan	: Guru
Instansi	: SMP IT Al Hijra

- 1. Mohon isilah identitas anda dengan benar
- 2. Amatilah media pembelajaran yang akan dinilai dengan seksama dan kemudia berilah penilaian anda dengan menggunakan tanda *checklist* ( $\sqrt{}$ ) pada kolom penilaian yang telah disediakan dibawah ini (SB = Sangat Baik; B = Baik; C = Cukup; K = Kurang; SK = Sangat Kurang).
- 3. Apabila anda mempunyai kritik atau saran agar media pembelajaran dapat menjadi lebih baik, anda dapat menuliskannya pada kolom komentar.

No	Indikator		Р	enilaia	in	
10	murkator	SB	B	С	K	SK
1	Aspek Tampilan Sampul CD					
1.	Pemilihan ukuran sampul CD			2		
2.	Kemenarikan sampul pada CD					
3.	Pemilihan jenis dan ukuran huruf pada sampul	1		1		
4.	Pemilihan warna		24			
5.	Kesinambungan instruksi pada sampul		$\checkmark$			
	Aspek Tampilan dan Suara Video					
6.	Penyajian gambar tokoh menarik	1				
7.	Kejelasan gambar yang digunaan		7		1	200
8.	Kesederhanaan gambar yang digunakan		11	11	1	100
9.	Kejelasan suara pada video		de la	A	¢Ģ,	6
10.	Durasi pada Video					1



#### LEMBAR PENILAIAN ISI PADA MEDIA

Nama Penilai : Najmuddin Pekerjaan Instansi

: Guru : SMP IT Al Hijrah

- 1. Mohon isilah identitas anda dengan benar
- 2. Amatilah media pembelajaran yang akan dinilai dengan seksama dan kemudia berilah penilaian anda dengan menggunakan tanda *checklist* ( $\sqrt{}$ ) pada kolom penilaian yang telah disediakan dibawah ini (SB = Sangat Baik; B = Baik; C = Cukup; K = Kurang; SK = Sangat Kurang).
- 3. Apabila anda mempunyai kritik atau saran agar media pembelajaran dapat menjadi lebih baik, anda dapat menuliskannya pada kolom komentar.

No	Indikator	Penilaian					
NO	Indikator	SB	B	C	K	SK	
-	Aspek Isi				2	•	
1.	Kesesuaian materi dengan media	V					
2.	Keakuratan konsep yang disajikan dengan materi		V				
3.	Tingkat kesesuaiankebahasaan yang digunakan		V				
4.	Keseimbangan isi materi per halamannya		1				
	Aspek Instruksional	and the second second		PHUM			
5.	Tingkat kesempatan belajar yang diberikan media						
6.	Tingkat fleksibilitas instruksional yang diberikan media		V				
7.	Dampak yang akan diberikan media kepada guru- dan siswa	V	1	1	2		
	Aspek Teknik						
8.	Tingkat kemudahan penggunaan media		100	1000	5	-	
9.	Tingkat pengelolaan media				-		
10.	Kualitas pendokumentasian media			-			




#### LEMBAR PENILAIAN AUDIO DAN VISUAL PADA MEDIA

Nama Penilai: Prof. Dr. Hj. Sumarsih, M.Pd.Pekerjaan: DosenInstansi: Universitas Negeri Medan

- 1. Mohon isilah identitas anda dengan benar
- 2. Amatilah media pembelajaran yang akan dinilai dengan seksama dan kemudia berilah penilaian anda dengan menggunakan tanda *checklist* ( $\sqrt{}$ ) pada kolom penilaian yang telah disediakan dibawah ini (SB = Sangat Baik; B = Baik; C = Cukup; K = Kurang; SK = Sangat Kurang).
- 3. Apabila anda mempunyai kritik atau saran agar media pembelajaran dapat menjadi lebih baik, anda dapat menuliskannya pada kolom komentar.

No	<sup>**</sup> Indikator	Penilaian					
140	Indikator		B	C	K	SK	
5	Aspek Tampilan Sampul CD						
1.	Pemilihan ukuran sampul CD	$\checkmark$					
2.	Kemenarikan sampul pada CD	E3	$\checkmark$				
3.	Pemilihan jenis dan ukuran huruf pada sampul	$\checkmark$					
4.	Pemilihan warna		$\checkmark$				
5.	Kesinambungan instruksi pada sampul	$\checkmark$					
	Aspek Tampilan dan Suara Video						
6.	Penyajian gambar tokoh menarik	$\checkmark$	0	-			
7.	Kejelasan gambar yang digunaan	11	$\checkmark$	20	٢		
8.	Kesederhanaan gambar yang digunakan	$\checkmark$	C	/			
9.	Kejelasan suara pada video	$\checkmark$					
10.	Durasi pada Video	1					




#### LEMBAR PENILAIAN ISI PADA MEDIA

Nama Penilai: Prof. Dr. Hj. Sumarsih, M.Pd.Pekerjaan: DosenInstansi: Universitas Negeri Medan

- 1. Mohon isilah identitas anda dengan benar
- 2. Amatilah media pembelajaran yang akan dinilai dengan seksama dan kemudia berilah penilaian anda dengan menggunakan tanda *checklist* ( $\vee$ ) pada kolom penilaian yang telah disediakan dibawah ini (SB = Sangat Baik; B = Baik; C = Cukup; K = Kurang; SK = Sangat Kurang).
- 3. Apabila anda mempunyai kritik atau saran agar media pembelajaran dapat menjadi lebih baik, anda dapat menuliskannya pada kolom komentar.

No	Indikator	Penilaian					
140	Inukator	SB	B	С	K	SK	
	Aspek Isi			-			
1.	Kesesuaian materi dengan media	$\checkmark$					
2.	Keakuratan konsep yang disajikan dengan materi		$\checkmark$				
3.	Tingkat kesesuaiankebahasaan yang digunakan	V					
4.	Keseimbangan isi materi per halamannya						
	Aspek Instruksional						
5.	Tingkat kesempatan belajar yang diberikan media	V					
6.	Tingkat fleksibilitas instruksional yang diberikan media	$\checkmark$					
7.	Dampak yang akan diberikan media kepada guru dan siswa	0	$\checkmark$		13	-	
1 ,	Aspek Teknik	K	110	1	de.	23	
8.	Tingkat kemudahan penggunaan media		224	120	14	9	
9.	Tingkat pengelolaan media	$\checkmark$				1	
10.	Kualitas pendokumentasian media	1					



## APPENDIX C Questionaries to Collecting Data

## NEED ANALYSIS QUESTIONNAIRES

#### Petunjuk pengisian:

Isilah data sesuai dengan data diri Anda. Berilah tanda silang (x) pada jawaban yang sesuai dengan jawaban pilihan Anda.

Nama : Myzammil Ihsan

Usia : 14 tahun

Sekolah

# SMP IT AL-HEJRAH 2 DELI SERDANG

- 1. Kapan pertama kali anda mendapatkan pelajaran Bahasa Inggris
  - a. Tingkat Taman Kanak-kanak (TK)
  - K Sekolah Dasar (SD)
  - c. Sekolah Menengah Petama (SMP)
  - d. Sekolah Menengha Atas (SMA)
- 2. Faktor apa yang mendorong anda untuk belajar Bahasa Inggris?
  - a. Kewajiban dari sekolah
  - 🛠 Pentingnya belajar Bahasa Inggris di zaman sekarang
  - c. Senang mempelajari Bahasa Inggris
  - d. Keinginan orang tua
- 3. Dalam situasi yang bagaimanakah anda menggunakan Bahasa Inggris?
  - a. Percakapan tatap muka
  - b. Memberikan penjelasan (lisan/tulisan)
  - 🛠 Mengikuti pelajaran/mengerjakan tugas sekolah
  - d. Pidato/ceramah
- 4. Menurut Anda apakah bahasa Inggris sangat dibutuhkan?
  - K. Ya
  - b. Tidak

Alasan: kareng bahasa Inggris dap penting dan berguna di seluruh Dunia.

- 12. Bagaimanakah pendapat Anda tentang media tersebut?
  - (a) Menarik
  - b. Tidak menarik
- 13. Apakah Anda membutuhkan media yang interaktif untuk mendukung pemahaman Anda mengenai pelajaran bahasa Inggris?
  - a. Tidak
  - 6 Ya
- 14. Menurut Anda bagaimanakah cirri cirri dari media yang dapat membantu Anda mengasah kemampuan<sup>3</sup> berbicara khususnya pada materi *narrative text*?
  - a. Media yang hanya dapat dilihat dan didengar
    - Media yang dapat dilihat, didengar memberi saya kesempatan untuk ambil peran dalam pemakaiannya
- 15. Menurut Anda apakah pemakaian media dapat meningkatkan ketertarikan Anda untuk belajar bahasa Inggris?
  - a Ya
  - b. Tidak

- 5. Dimanakah biasanya Anda menggunakan bahasa Inggris?
  - a. Rumah
  - 6 Sekolah
- 6. Dengan siapakah biasanya Anda menggunakan bahasa Inggris?
  - a. Teman
  - 6. Guru
- 7. Kemampuan bahasa Inggris apakah yang sangat Anda butuhkan saat ini?
  - a. Mendengar dan memahami percakapan bahasa Inggris
  - b. Memahami teks dalam bahasa Inggris
  - c. Menulis dalam bahasa Inggris
  - Berbicara menggunakan bahasa Inggris
- 8. Apakah mempelajari narrative text itu penting?
  - (a) Penting
  - b. Tidak penting
- 9. Bagaimanakah menurut Anda tentang Speaking (berbicara) dalam bahasa Inggris?
  - a. Sulit
  - b. Mudah
- 10. Apa yang membuat pelajaran speaking menjadi sulit?
  - a. Kurangnya kosa kata
  - Ø. Kurangnya kepercayaan diri untuk mulai berbicara
- 11. Media apa yang sering digunakan di kelas Anda ketika belajar bahasa Inggris?
  - a. Buku
  - 6. Video

#### NEED ANALYSIS QUESTIONNAIRES

Petunjuk pengisian:

Isilah data sesuai dengan data diri Anda. Berilah tanda silang (x) pada jawaban

yang sesuai dengan jawaban pilihan Anda.

Nama : ILHAM NUR HIDAVAT

Usia : 14 tahun

Sekolah : SMP IT AL-HURAH 2 Deli Serdong

1. Kapan pertama kali anda mendapatkan pelajaran Bahasa Inggris?

- Tingkat Taman Kanak-kanak (TK)
- b. Sekolah Dasar (SD)
- c. Sekolah Menengah Petama (SMP)
- d. Sekolah Menengha Atas (SMA)

2. Faktor apa yang mendorong anda untuk belajar Bahasa Inggris?

- Kewajiban dari sekolah
- b. Pentingnya belajar Bahasa Inggris di zaman sekarang
- c. Senang mempelajari Bahasa Inggris
- d. Keinginan orang tua
- 3. Dalam situasi yang bagaimanakah anda menggunakan Bahasa Inggris?
  - a. Percakapan tatap muka
  - b. Memberikan penjelasan (lisan/tulisan)
  - O Mengikuti pelajaran/mengerjakan tugas sekolah
  - d. Pidato/ceramah
- 4. Menurut Anda apakah bahasa Inggris sangat dibutuhkan?

(a) Ya

b. Tidak

Alasan: <u>katena bahasa inggris bahasa internasio</u>nal

- 12. Bagaimanakah pendapat Anda tentang media tersebut?
  - a. Menarik
  - K. Tidak menarik
- 13. Apakah Anda membutuhkan media yang interaktif untuk mendukung pemahaman Anda mengenai pelajaran bahasa Inggris?
  - a. Tidak
  - b. Ya
- 14. Menurut Anda bagaimanakah cirri cirri dari media yang dapat membantu Anda mengasah kemampuan berbicara khususnya pada materi *narrative text*?
  - X. Media yang hanya dapat dilihat dan didengar
  - Media yang dapat dilihat,didengar memberi saya kesempatan untuk
     ambil peran dalam pemakaiannya
- 15. Menurut Anda apakah pemakaian media dapat meningkatkan ketertarikan Anda untuk belajar bahasa Inggris?
  - 🗶 Ya
  - b. Tidak

- 5. Dimanakah biasanya Anda menggunakan bahasa Inggris?
  - a. Rumah
  - b. Sekolah
- 6. Dengan siapakah biasanya Anda menggunakan bahasa Inggris?
  - C Teman
  - b. Guru
- 7. Kemampuan bahasa Inggris apakah yang sangat Anda butuhkan saat ini?
  - a. Mendengar dan memahami percakapan bahasa Inggris
  - b. Memahami teks dalam bahasa Inggris
  - c. Menulis dalam bahasa Inggris
  - K Berbicara menggunakan bahasa Inggris
- 8. Apakah mempelajari narrative text itu penting?
  - > Penting
  - b. Tidak penting
- 9. Bagaimanakah menurut Anda tentang Speaking (berbicara) dalam bahasa
   Inggris?
  - 🛠 Sulit
  - b. Mudah

10. Apa yang membuat pelajaran speaking menjadi sulit?

- Kurangnya kosa kata
- b. Kurangnya kepercayaan diri untuk mulai berbicara
- 11. Media apa yang sering digunakan di kelas Anda ketika belajar bahasa Inggris?
  - a. Buku
  - X Video

#### NEED ANALYSIS QUESTIONNAIRES

Petunjuk pengisian:

Isilah data sesuai dengan data diri Anda. Berilah tanda silang (x) pada jawaban yang sesuai dengan jawaban pilihan Anda.

Nama : FAHMI AKBOR HSB Usia : 15. tAINON Sekolah : SMPIT AL AL HIDIGAH 2 DULI SUG dang

- 1. Kapan pertama kali anda mendapatkan pelajaran Bahasa Inggris?
  - a. Tingkat Taman Kanak-kanak (TK)
  - b. Sekolah Dasar (SD)
  - 👷 Sekolah Menengah Petama (SMP)
  - d. Sekolah Menengha Atas (SMA)
- 2. Faktor apa yang mendorong anda untuk belajar Bahasa Inggris?
  - a: Kewajiban dari sekolah
  - 🕺 Pentingnya belajar Bahasa Inggris di zaman sekarang
  - c. Senang mempelajari Bahasa Inggris
  - d. Keinginan orang tua
- 3. Dalam situasi yang bagaimanakah anda menggunakan Bahasa Inggris?
  - a. Percakapan tatap muka
  - b. Memberikan penjelasan (lisan/tulisan)
  - K. Mengikuti pelajaran/mengerjakan tugas sekolah
  - d. Pidato/ceramah
- 4. Menurut Anda apakah bahasa Inggris sangat dibutuhkan?
  - a. Ya
  - 🗙 Tidak
    - Alasan:

- 12. Bagaimanakah pendapat Anda tentang media tersebut?
  - ≻a. Menarik
    - b. Tidak menarik
- 13. Apakah Anda membutuhkan media yang interaktif untuk mendukung pemahaman Anda mengenai pelajaran bahasa Inggris?
  - a. Tidak
  - b. Ya
- 14. Menurut Anda bagaimanakah cirri cirri dari media yang dapat membantu Anda mengasah kemampuan berbicara' khususnya pada materi narrative text?
  - a. Media yang hanya dapat dilihat dan didengar
  - Media yang dapat dilihat, didengar memberi saya kesempatan untuk ambil peran dalam pemakaiannya
- 15. Menurut Anda apakah pemakaian media dapat meningkatkan ketertarikan Anda untuk belajar bahasa Inggris?
  - X Ya
  - b. Tidak



- 5. Dimanakah biasanya Anda menggunakan bahasa Inggris?
  - a. Rumah
  - & Sekolah
- 6. Dengan siapakah biasanya Anda menggunakan bahasa Inggris?
  - a. Teman
  - K. Guru
- 7. Kemampuan bahasa Inggris apakah yang sangat Anda butuhkan saat ini?
  - A. Mendengar dan memahami percakapan bahasa Inggris
  - b. Memahami teks dalam bahasa Inggris
  - c. Menulis dalam bahasa Inggris
  - d. Berbicara menggunakan bahasa Inggris
- 8. Apakah mempelajari narrative text itu penting?
  - A. Penting
  - b. Tidak penting
- 9. Bagaimanakah menurut Anda tentang Speaking (berbicara) dalam bahasa Inggris?
  - X Sulit
  - b. Mudah
- 10. Apa yang membuat pelajaran speaking menjadi sulit?
  - a. Kurangnya kosa kata
  - Kurangnya kepercayaan diri untuk mulai berbicara
- 11. Media apa yang sering digunakan di kelas Anda ketika belajar bahasa Inggris?
  - a. Buku
  - X Video

## **APPENDIX D**

## Interview the Teacher

No	Question	Answer
1.	In your opinion, is English	Very usefull. Because when people
	usefull for the students?	get a job, they should can speak
	1.5	English, and speaking skill should
	2	mastered by students before they get
7		it.
2.	What is your opinion about	Student's ability actually has been
	English's ability of the students	good, but for the sixth grade, they
	SMP Al Hijrah?	still have low ability.
3.	What is your opinion about the	The materials are interesting,
	English's mateials of ninth	because there are some genre of
	grade?	texts that interesting. Such as
	D IN IN	narrative text.
4.	What do you think about	Narrative text is an interesting genre,
0	teaching narrative text?	because the students like the story.
1	How do you teach the speaking	Usually I use video as the media, so
P	skills in narrative text ?	the wathc the video first, then they
~	UNIVERSITY	tell the story of the video.
	Do students get difficulties in	Of course yes, because they still not
	speake English?	confident when speaking English
	What are teaching sources of the	I always use k13 book and
	•	·

	students that you use?	sometimes use the internet to find		
		some video		
	What kind of media that you	Video. Because when I show a story		
	used to teach narrative text?	from the video, the students get		
	13P	more interest for learning.		
1	What kind of media that is usually liked by the students?	As I said before, it is video.		
	What is your opinion if there is a	That is good, even the video can		
	new media for narrative text?	attract the students, I believe they		
	2	will get a borring.		



## **APPENDIX E**

## Syllabus

Kelas : IX Alokasi Waktu: 4 jan pelajaran/minggu

Kompetensi Sikap Spiritual dan Sikap Sosial dicapai melalui pembelajaran tidak langsung (*indirect teaching*) pada pembelajaran Kompetensi Pengetahuan dan Kompetensi Keterampilan melalui keteladanan, pembiasaan, dan budaya sekolah dengan memperhatikan karaktersitik mata pelajaran serta kebutuhan dan kondisi siswa.

1	sederhana yang melibatkan tindakan memberi dan meminta informasi terkait maksud, tujuan, persetujuan melakukan suatu tindakan/kegiatan, dengan memperhatikan fungsi sosial, struktur teks, dan unsur kebahasaan yang benar dansesuaikonteks	<ul> <li>Nomina singular dan plural dengan atau tanpa <i>a, the, this,</i> <i>those, my, their</i>, dsb.</li> <li>Ucapan, tekanan kata, intonasi, ejaan, tanda baca, dan tulisan tangan</li> <li>Topik</li> <li>Tindakan dan kegiatansiswa di sekolah, rumah, dan lingkungan sekitar yang dapat menumbuhkanperilaku yang termuat di KI</li> </ul>	<ul> <li>kemauan untuk menghadapi ujian akhir sebaik-baiknya</li> <li>Memaparkan hasil temuannya dalam bentuk teks pendek tentang temannya.</li> <li>Mempresentasikan di kelompok lain dan bertanya jawab tentang isi teks</li> <li>Melakukan refleksi tentang proses dan hasil belajarnya</li> </ul>
Siswa	mampu:		
3.3	membandingkan fungsi sosial, struktur teks, dan unsur kebahasaan beberapa teks khusus dalam bentuk label, dengan meminta dan memberi informasi terkait obat/makanan/minuman,	<ul> <li>Fungsi sosial Memilih obat/makanan/minuman yang sehat dan aman, menghindari efek negatif, dan mendapatkan hasil terbaik</li> <li>Struktur Teks</li> </ul>	- Membaca dan mengidentifikasi berbagai informasi yang tertera di label obat/makanan/minuman dengan menuliskan informasi ke dalam tabel analisis
	sesuai dengan konteks penggunaannya	Dapat mencakup, nama asli dan	- Mempelajari contoh
4.3	menangkap makna secara kontekstual terkait dengan fungsi sosial, struktur teks, dan unsur kebahasaan teks khusus dalam bentuk label	nama dagang obat, deskripsi, volume, bahan, cara menggunakan, cara menyimpan, tanggal kadaluarsa • Unsur Kebahasaan - Istilah khusus terkait dengan	mempresentasikan isi tabel, dan kemudian belajar menyampaikan secara lisan dengan ucapan dan tekanan kata yang benar - Melakukan langkah-langkah yang sama yang telah
	pendekdansederhana, terkait obat/makanan/minuman	produk. - Kalimat imperatif - Tata bahasa: frasa nominal	dilakukan sebelumnya untuk mengamati label makanan dan minuman
		untuk menyebut benda, cara menyebut jumlah/ukuran - Ucapan, tekanan kata,	- Mempresentasikan hasil analisis secara lisan di depar kelompok lain
	THE	intonasi, ejaan, tanda baca, dan tulisan tangan • Topik	<ul> <li>Melakukan refleksi tentang proses dan hasil belajarnya</li> </ul>
Ŀ	Manac	Informasi tentang obat/makanan/minuman yang dapat menumbuhkan perilaku yang termuat di KI	uung
Siswa	mampu:	111	
3.4	membandingkan fungsi sosial, struktur teks, dan unsur kebahasaan beberapa teks prosedur lisan dan tulis dengan memberi dan meminta informasi terkait resep makanan/minuman dan manual, pendek dan	<ul> <li>Fungsi sosial Mendapatkan hasil terbaik secara efektif dan efisien, menghindari kerusakan, kecelakaan, dan pemborosan</li> <li>Struktur Teks Dapat mencakup</li> </ul>	<ul> <li>Didektekan beberapa resep makanan/ minuman oleh guru menulis dengan tangan beberapa resep di buku catatan masing-masing sambil mengucapkan setiap kata dengan ucapan dan tekanan kata yang benar</li> <li>Dengan menggunakan tabel,</li> </ul>
	sederhana, sesuai dengan konteks penggunaannya	<ul> <li>nama makanan, minuman,</li> <li>alat, mesin, bahan, aparatus</li> </ul>	menganalisis struktur nomina yang digunakan

	unsur kebahasaan teks	- Resolusi	dipelajari.
	naratif, lisan dan tulis,	- Reorientasi	- Menyebutkan bagian-bagian
	sangat pendek dan sederhana,terkait <i>fairy</i>	• Unsur kebahasaan	cerita yang memuat pesan yang disebutkan
	tales	<ul> <li>Kalimat deklaratif dan interogatif dalam simple past tense</li> <li>Frasa adverbia: a long time ago, once upon a time, in the end, happily ever after</li> <li>Nomina singular dan plural dengan atau tanpa a, the, this, those, my, their, dsb.</li> <li>Ucapan, tekanan kata, intonasi, ejaan, tanda baca,</li> </ul>	<ul> <li>Membaca satu cerita lagi da bertanya jawab dengan teman tentang isi ceritanya</li> <li>Melengkapi ringkasan cerita dengan kata-kata dan ungkapan yang yang tepat sesuai cerita</li> <li>Membacakan ringkasan dengan suara nyaring dalam kelompok masing-masing</li> </ul>
		<ul> <li>Topik</li> <li>Cerita yang memberikan keteladanan dan dapat menumbuhkanperilaku yang termuat di KI</li> </ul>	<ul> <li>Melakukan refleksi tentang proses dan hasil belajarnya</li> </ul>
Siswa	u mampu:		65 T
3.8	menerapkan fungsi sosial, struktur teks, dan unsur kebahasaan teks interaksi transaksional lisan dan tulis yang melibatkan tindakan memberi dan meminta informasi terkait	<ul> <li>Fungsi sosial Mendeskripsikan, memaparkan secara obyektif</li> <li>Struktur teks <ul> <li>Memulai</li> </ul> </li> </ul>	<ul> <li>Membaca dan mencermati beberapa deskripsi tentang makanan khas dengan banyak menggunakan kalimat pasif</li> <li>Melengkapi kalimat dengan</li> </ul>
	keadaan/tindakan/kegiata n/ kejadian tanpa perlu menyebutkan pelakunya sesuai dengan konteks	<ul> <li>Menanggapi (diharapkan/di luar dugaan)</li> <li>Unsur kebahasaan</li> </ul>	jawaban berupa ungkapan- ungkapan yang diambil dari teks dengan ejaan dan tanda baca yang benar
4.8	penggunaannya. (perhatikan unsur kebahasaan <i>passive</i> <i>voice</i> )	<ul> <li>Kalimat deklaratif dan interogatif dalam passive voice</li> <li>Preposisiby</li> </ul>	<ul> <li>Mengumpulkan informasi tentang beberapa benda yang dideskripsikan dengan banyak menggunakan kalimat pasif</li> </ul>
7.0	menyusun teks interaksi transaksional lisan dan tulis sangat pendek dan sederhana yang melibatkan tindakan memberi dan meminta informasi terkait keadaan/tindakan/kegiata n/kejadian tanpa perlu menyebutkan pelakunya dengan memperhatikan fungsi sosial, struktur teks dan unsur kebahasaan yang benar dansesuaikonteks. (perhatikan unsur kebahasaan <i>passiye</i>	<ul> <li>Nomina singular dan plural dengan atau tanpa a, the, this, those, my, their, dsb.</li> <li>Ucapan, tekanan kata, intonasi, ejaan, tanda baca, dan tulisan tangan</li> <li>Topik</li> <li>Hasil kerajinan, makanan, dsb. yang sangat dikenal yang dapat menumbuhkanperilaku yang termuat diKI</li> </ul>	<ul> <li>Saling mempresentasikan, menyimak dan bertanya jawab tentang teks masing- masing dengan teman- temannya, secara fisan, dengan ucapan dan tekanan kata yang benar</li> <li>Melakukan refleksi tentang proses dan hasil belajarnya</li> </ul>

kebahasaan passive

	al, strukturteks, dan unsur		dinding
	kebahasaan yang benar dansesuaikonteks		- Melakukan refleksi tentang proses dan hasil belajarnya
Siswa	a mampu:		
3.6	menerapkan fungsi sosial, struktur teks, dan unsur kebahasaan teks interaksi transaksional lisan dan tulis yang melibatkan tindakan memberi dan meminta informasi terkait keadaan/tindakan/kegiata n/kejadian yang sudah/telah dilakukan/terjadi di waktu lampau dikaitkan dengan keadaan sekarang, tanpa menyebutkan waktu terjadinya secara spesifik, sesuai dengan konteks penggunaannya (perhatikan unsur kebahasaan <i>present</i> <i>perfect tense</i> )	<ul> <li>Fungsi sosial Mendeskripsikan, melaporkan, menjelaskan.</li> <li>Struktur teks <ul> <li>Menanggapi (diharapkan/di luar dugaan)</li> </ul> </li> <li>Unsur kebahasaan <ul> <li>Kalimat deklaratif dan interogative dalam present perfect tense.</li> <li>Kata sambung: since, for; kata penunjuk waktu now</li> <li>Nomina singular dan plural dengan atau tanpa a, the, this, those, my, their, dsb.</li> </ul> </li> </ul>	<ul> <li>Membaca dan mencermati teks-teks pendek dan sederhana tentang beberapa kejadian, kegiatan yang terjadi di masa lampau tanpa menyebutkan waktu terjadinya secara spesifik</li> <li>Melengkapi kalimat dengan jawaban berupa ungkapan-ungkapan yang diambil teks, dengan ejaan dan tanda baca yang benar.</li> <li>Bertanya jawab tentang kegiatan/peristiwa di waktu lampau tanpa menyebutkan waktu terjadinya secara spesifik yang mereka dan anggota keluarga atau temannya alami</li> </ul>
4.6	menyusun teks interaksi transaksional lisan dan tulis sangat pendek dan sederhana yang melibatkan tindakan memberi dan meminta informasi terkait dengan keadaan/tindakan/kegiata n/kejadian yang sudah/telah dilakukan/terjadi di waktu lampau dikaitkan dengan keadaan sekarang, tanpa menyebutkan waktu terjadinya secara spesifik,dengan memperhatikanfungsisosi al, strukturteks, danunsurkebahasaan yang benar dansesuaikonteks	<ul> <li>Ucapan, tekanan kata, intonasi, ejaan, tanda baca, dan tulisan tangan</li> <li>Topik</li> <li>Keadaan/tindakan/ kegiatan/kejadian di rumah, sekolah, dan lingkungan sekitar siswayang dapat menumbuhkanperilaku yang termuat di KI</li> </ul>	<ul> <li>Mengumpulkan informasi tentang untuk membuat teksteks pendek dan sederhana</li> <li>Saling mempresentasikan, menyimak dan bertanya jawab tentang teks masingmasing dengan temantemannya, secara lisan, dengan ucapan dan tekanan kata yang benar</li> <li>Melakukan refleksi tentang proses dan hasil belajarnya</li> </ul>
Siswa	mampu:		
3.7	membandingkan fungsi sosial, struktur teks, dan unsur kebahasaan beberapa teks naratif lisan dan tulis dengan memberi dan meminta informasi terkait <i>fairytales</i> , pendek dan sederhana, sesuai dengan konteks <b>penggunaannya</b>	<ul> <li>Fungsisosial Mendapatkan/memberikan hiburan, mengambil teladan nilai-nilai luhur</li> <li>Struktur teks Dapat mencakup: <ul> <li>Orientasi</li> <li>Evaluasi</li> </ul> </li> </ul>	<ul> <li>Menyimak guru membacakan beberapa teks <i>fairytales</i>, sambil bertanya jawab tentang isi cerita</li> <li>Mempelajari cara membacakan dongeng dengan menyimak dan meniru guru membaca cerita, ucapan, dan tekanan kata yang benar</li> </ul>
4.7	menangkapmakna secara kontekstual terkait fungsi sosial, struktur teks, dan	- Krisis	<ul> <li>Menanyakan informasi terkait isi teks yang sedang</li> </ul>

4.4 menangkapmakna secara kontekstual terkait fungsi sosial, struktur teks, dan unsur kebahasaan teksprosedur lisandantulis, sangat pendek dan sederhana, dalam bentuk resep dan manual	<ul> <li>yang diperlukan,</li> <li>cara memasak, menggunakan dalam bentuk langkah-langkah kerja secara berurutan</li> <li>Unsur Kebahasaan <ul> <li>Kosa katakhusus terkait dengan produk,</li> <li>Frasa nominal untuk menyebut benda</li> <li>kata sambung <i>first</i>, <i>next</i>, <i>then</i>, <i>finally</i>.</li> <li>Ucapan, tekanan kata, intonasi, ejaan, tanda baca, dan tulisan tangan</li> </ul> </li> <li>Topik <ul> <li>Resep makanan/minuman, manual.peralatan yang terkait dengan kehidupan siswa yang dapat menumbuhkan perilaku yang termuat di KI</li> </ul> </li> </ul>	untuk menyebutkan benda- benda - Dengan cara yang sama menganalisis struktur kalimat yang menyebutkan langkah kerja - Mencermati manual, dan berlatih membacakan dengan suara lantang, dengan ucapan dan tekanan kata yang benar - Menyalin resep makanan/minuman dari buku resep dengan ditulis tangan dan kemudian ditempel di dinding kelas atau majalah dinding - Melakukan refleksi tentang proses dan hasil belajarnya
<ul> <li>Siswa mampu:</li> <li>3.5 menerapkan fungsi sosial, struktur teks, dan unsur kebahasaan teks interaksi transaksional.lisan dan tulis yang melibatkan tindakan memberi dan meminta informasi terkait keadaan/ tindakan/kegiatan/ kejadian yang sedang dilakukan/ terjadi pada saat ini, waktu lampau, dan waktu yang akan datang, sesuai dengan konteks penggunaannya (perhatikan unsur kebahasaan present continuous, past continuous, will+continuous)</li> <li>4.5 menyusun teks interaksi transaksional lisan dan tulis sangat pendek dan sederhana yang melibatkan tindakan memberi dan meminta</li> </ul>	<ul> <li>Fungsi sosial Mendeskripsikan, melaporkan, menjelaskan</li> <li>Struktur teks <ul> <li>Memulai</li> <li>Menanggapi (diharapkan/di luar dugaan)</li> </ul> </li> <li>Unsur kebahasaan <ul> <li>Kalimat deklaratif dan interogatif dalam present continuous tense, past continuous tense, past continuous, dan continuous dengan modal will.</li> <li>Klausa adverbial dengan kata sambung when, while</li> <li>Nomina singular dan plural dengan atau tanpa a, the, this, those, my, their, dsb.</li> </ul> </li> <li>Ucapan, tekanan kata, intonasi, ejaan, tanda baca, dan tulisan tangan</li> </ul>	<ul> <li>Membaca dan mencermati teks-teks pendek dan sederhana tentang beberapa kejadian, kegiatan yang sedang berlangsungpada saat ini, satu titik waktu di masa lampau dan di waktu yang akan datang</li> <li>Melengkapi kalimat dengan jawaban berupa ungkapan- ungkapan yang diambil teks, dengan ejaan dan tanda baca yang benar</li> <li>Bertanya jawab tentang kegiatan/peristiwa yang sedang berlangsung pada saat ini, satu titik waktu di masa lampau dan di waktu yang akan datang yang disebutkan dalam teks lain lagi</li> <li>Mengumpulkan informasi tentang kesibukan beberapa orang dalam teks-teks pendek dan sederhana</li> </ul>
informasi terkait keadaan/tindakan/kegiata n/kejadian yang sedang dilakukan/terjadi pada saat ini, waktu lampau, dan waktu yang akan datang, dengan memperhatikanfungsisosi	<ul> <li>Topik</li> <li>Keadaan/tindakan/kegiatan/keja dian di rumah, sekolah, dan lingkungan sekitar siswa, yang dapat menumbuhkanperilaku yang termuat di KI</li> </ul>	<ul> <li>dengan menyebutkan apa yang sedang dilakukan saat ini, pada satu titikdiwaktu lampau dan yang akan datang</li> <li>Menempelkan karyanya di dinding kelas atau majalah</li> </ul>

#### 75

Penumbuhan dan pengembangan kompetensi sikap dilakukan sepanjang proses pembelajaran berlangsung dan dapat digunakan sebagai pertimbangan guru dalam mengembangkan karakter siswa lebih lanjut.

Pembelajaran untuk Kompetensi Pengetahuan dan Kompetensi Keterampilan sebagai berikut ini.

	Kompetensi Dasar	Materi Pokok	Pembelajaran
3.1	mampu: menerapkan fungsi sosial, struktur teks, dan unsur kebahasaan teks interaksi interpersonal lisan dan tulis yang melibatkan tindakan menyatakan harapan, doa, dan ucapanselamatatassuatuk ebahagiaandanprestasi, serta menanggapinya, sesuai dengan konteks penggunaamiya menyusun teks interaksi interpersonal lisan dan tulis sangat pendek dan sederhana yang melibatkan tindakan menyatakan harapan, doa, dan ucapanselamatatassuatuk ebahagiaandanprestasi, dan menanggapinya, dengan memperhatikan fungsi sosial, struktur teks, dan unsure kebahasaan yang benar dansesuaikonteks	<ul> <li>Fungsi sosial Menjaga hubungan interpersonal dengan guru dan teman</li> <li>Struktur teks <ul> <li>Memulai</li> <li>Menanggapi (diharapkan/di luar dugaan)</li> </ul> </li> <li>Unsur kebahasaan <ul> <li>Ungkapan a.l. <i>Congratulations J hope so,J wish you luck</i>; dll.</li> <li>Ucapan, tekanan kata, intonasi, ejaan, tanda baca, dan tulisan tangan</li> </ul> </li> <li>Topik Prestasi dan kebahagiaan yang dapat menumbuhkanperilaku yang termuat di KI</li> </ul>	<ul> <li>Menyimak, menirukan, dan memperagakan beberapa contoh percakapan, dengan ucapan dan tekanan kata yang benar</li> <li>Mengidentifikasi ungkapan yang sedang dipelajari</li> <li>Menanyakan hal-hal yang tidak diketahui atau yang berbeda.</li> <li>Menentukan ungkapan yang tepat secara lisan/tulis dari berbagai situasi lain yang serupa.</li> <li>Melakukan percakapan terkait tindakan menyatakan harapan, doa, dan ucapan selamat atas suatu kebahagiaan dan prestasi</li> <li>Melakukan refleksi tentang proses dan hasil belajar</li> </ul>
Siswa	menerapkan fungsi sosial, struktur teks, dan unsur kebahasaan teks interaksi transaksional lisan dan tulis yang melibatkan tindakan memberi dan meminta informasi terkait maksud, tujuan, persetujuan melakukan suatu tindakan/kegiatan, sesuai dengan konteks penggunaannya. (Perhatikan unsur kebahasaan <i>to</i> , <i>in order</i> <i>to</i> , <i>so that</i> <i>(dis)agreement</i> )	<ul> <li>Fungsi sosial Membuat rencana, menunjukkan kesungguhan, mengarahkan</li> <li>Struktur teks <ul> <li>Memulai</li> <li>Menanggapi (diharapkan/di luar dugaan)</li> </ul> </li> <li>Unsur Kebahasaan <ul> <li>Kalimat deklaratif dan interogatif dengan modal: will, be going to.</li> <li>Ungkapan persetujuan: I</li> </ul> </li> </ul>	<ul> <li>Membaca beberapa teks pendek yang berisi rencana dan kemauan untuk melakukan perbaikan diri</li> <li>Bertanya jawab tentang rencana dan kemauan yang disebutkan dalam teks.</li> <li>Menyimak, membaca, dan menirukan, guru membacakan teks-teks tersebut dengan suara lantang</li> <li>Menanyakan hal-hal yang tidak diketahui atau yang berbeda</li> </ul>
4.2	menyusunteks interaksi transaksional lisan dan tulis sangat pendek dan	agree. That's a good idea. I don't think it's a good idea.	- Bertanya jawab dengan teman tentang rencana dan

3.9 4.9 4.9.1 4.9.2	membandingkan fungsi sosial, struktur teks, dan unsur kebahasaan beberapa teks information report lisan dan tulis dengan memberi dan meminta informasi terkait mata pelajaran lain di Kelas IX, pendek dan sederhana, sesuai dengan konteks penggunaannya teks <i>Information Report</i> menangkapmakna secara kontekstual terkait fungsi sosial, struktur teks, dan unsur kebahasaan teksinformation report lisandantulis, sangat pendek dan sederhana, terkait topik yang tercakup dalam mata pelajaran lain di Kelas IX menyusunteks <i>information report</i> lisandantulis, sangatpendekdansederhan a, terkait topik yang tercakup dalam mata pelajaran lain di Kelas IX menyusunteks <i>information report</i> lisandantulis, sangatpendekdansederhan a, terkait topik yang tercakup dalam mata pelajaran lain di Kelas IX, dengan memperhatikanfungsisosi al, strukturteks, danunsurkebahasaan, secara benar dansesuaikonteks	<ul> <li>Fungsisosial Mempresentasikan pengetahuan umum tentang orang, benda, binatang, fenomena sosial, dan fenomena alam, secara ilmiah dan obyektif</li> <li>Struktur teks Dapat mencakup: <ul> <li>Jenis, golongan, spesies dari objek secara umum</li> <li>Unsur-unsur rincian deskripsi tentang objek pada umumnya</li> </ul> </li> <li>Unsur kebahasaan <ul> <li>Kalimat deklaratif dan interogatif dalam <i>simple</i> <i>present tense</i> dan <i>passive</i> <i>voice</i></li> </ul> </li> <li>Nomina singular dan plural dengan atau tanpa <i>a</i>, <i>the</i>, <i>this</i>, <i>those</i>, <i>my</i>, <i>their</i>, dsb.</li> <li>Ucapan, tekanan kata, intonasi, ejaan, tanda baca, dan tulisan tangan</li> </ul> <li>Topik Tumbuhan, hewan, teknologi, dan gejala/peristiwa alam dan sosial terkait dengan mata pelajaran lain di Kelas IXyang dapat menumbuhkanperilaku yang termuat di KI</li>	<ul> <li>Membaca beberapa teks <i>information report</i>terkait mata pelajaran lain di Kelas IX</li> <li>Menggunakan alat analisis, mengidentifikasi bagian- bagian struktur teks <i>informationreport</i> dan mengamati cara penggunaanya, seperti yang dicontohkan</li> <li>Bertanya jawab tentang beberapa teks lain lagi dengan topik yang berbeda</li> <li>Menempelkan teks masing- masing di dinding kelas untuk dibaca temannya</li> <li>Mempresentasikan teksnya kepada teman-teman yang mendatangi</li> <li>Tiap kelas membuat satu proyek menulis <i>booklet</i> tentang flora fauna lokal, yang hasilnya akan dilombakan dengan kelas lain.</li> <li>Melakukan refleksi tentang proses dan hasil belajarnya</li> </ul>
	membandingkan fungsi sosial, struktur teks, dan unsur kebahasaan beberapa teks khusus dalam bentuk iklan dengan memberi dan meminta informasi terkait produk dan jasa, sesuai dengan konteks penggunaamya menangkap makna secara kontekstual terkait fungsi sosial, struktur teks, dan unsur kebahasaan teks khusus dalam bentuk iklan, pendek dan sederhana, terkait produk dan jasa	<ul> <li>Fungsi sosial Mempromosikan produk dan jasa</li> <li>Struktur Teks Dapat mencakup: <ul> <li>Visual</li> <li>Logo</li> <li>Headline</li> <li>Sub-headline (lebih rinci daripada headline)</li> <li>Body (uraian pesan yang lebih detail dari sub- headline)</li> </ul> </li> <li>Unsur Kebahasaan <ul> <li>Ungkapan dan kata sesuai dengan kekhasan setiap iklan</li> <li>Ucapan, tekanan kata, intonasi, ejaan, tanda baca,</li> </ul> </li> </ul>	<ul> <li>Mencermaticontoh iklan pendek dan sederhana dan mengidentifikasi bagian- bagian iklan dan ungkapan atau kata yang digunakan dengan menggunakan tabel analisis</li> <li>Menggunakan tabel analisis, mencermati beberapa iklan lain untuk mengidentifikasi bagian-bagiannya</li> <li>Mengidentifikasipersamaan dan perbedaan beberapa iklan dari segi isi dan bentuk</li> <li>Mempresentasikan hasil analisis secara lisan di depan kelompok lain</li> <li>Melakukan refleksi tentang proses dan hasil belajarnya</li> </ul>

SNEGG DU BENN SNEGG DU BENN SNEG DU BEN	UNIVERSITAS M FAKULTAS BAI Jalan Willem Iskandar Psr.V - Ku Telepon (00 Laman : http://fbs.unime	DLOGI, DAN PENDIDIKAN TINGGI NEGERI MEDAN HASA DAN SENI otak Pos No.1589 - Medan 20221 61) 6623942 ed.ac.id E-mail fbs@unimed.ac.id
Nomor 454	/UN33.2.1/PL / 2017 ohonan Izin Penelitian	04 Agustus 2017
Hal <b>Pe</b> rm	ohonan Izin Penelitian	
	Al Hijrah Medan Desa Laut Dendang	
	·.	
Bersama ini deng	an hormat kami mohon kesediaan Saud	lara untuk mengizinkan mahasiswa :
Nama	: Agus Frasetio	
NIM	: 2131121002	
Jurusan/ Program	n Studi 🛛 : Bahasa dan Sastra Inggris/Pe	endidikan Bahasa Inggris
melaksanakan pe	nelitian di SMP Al Hijrah Medan.	
Perlu kami berita	hukan bahwa penelitian tersebut dilaks	sanakan dalam rangka memenuhi persyaratan
penulisan skripsi	dengan judul "Dubbing Video as The	Developed Media for English Speaking in
Narrative Text (	of The Students at SMP Al Hijrah Mo	edan".
Demikian kami s	ampaikan, atas izin dan kerjasamanya d	liucapkan terima kasih.
		an Dekan



Dr. Wahya Tri Atmojo, M.Hum.



KEMENTERIAN RISET, TEKNOLOGI DAN PENDIDIKAN TINGGI UNIVERSTAS NEGERI MEDAN FAKULTAS BAHASA DAN SENI Jln. Willem Iskandar Pasar V-Kotak Pos No 1589-Medan 20221 Telepon (061) 6623942 Laman : <u>http://fbs.unimed.ac.id</u> E-mail :f<u>bs@unimed.ac.id</u>

#### PENGESAHAN JUDUL SKRIPSI

Judul skripsi yang telah ditetapkan atas nama :

- Nama : Agus Frasetio
  - : 2131121002
    - : Bahasa dan Sastra Inggris
    - : Pendidikan Bahasa Inggris/ S-I
- Program Studi Semester

Judul Skripsi

NIM

Jurusan

: VIII (Delapan) : *Dubbing Video* as the Developed Media for English Speaking in Narrative Text of the Students

at SMP Al-Hijrah Medan

Juni 2017 Medan,

Mahasiswa Ybs.

Agus Frasetio NIM. 2131121002

Dosen Pembimbing I,

Dosen Pembimbing II,

Dr. Anni Holila Pulungan, M.Hum NIP. 19700522 200112 2 001 <u>Yeni Erlita, S.Pd., M.Hum</u> NIP. 19790321 200812 2 001

Diketahui,

Ketua Jurusan Bahasa, dan Sastra Inggris,

Prof. Dr.Hj.Sumarsih, M.Pd. NIP. 19581021 198303 2 002 NIOS : 421/5763/PDM/201 NSS : 212070106012

#### SEKOLAH MENENGAH PERTAMA SWASTA ISLAM TERPADU (SMPS IT) AL HIJRAH YAYASAN AL HIJRAH-2

JSIT INDONESIA Empowering Islamic Schools

#### SURAT KETERANGAN Nomor: 355/ SMPIT/AL-HIJRAH/K/XI/2017

Yang bertanda tangan di bawah ini :

Nama	: Muhammad Taufiq, S.Pd
Jabatan	: Kepala Sekolah
Unit kerja	: SMP Swasta Islam Terpadu Al Hijrah

Dengan ini menerangkan bahwa

ΗĒ

Nama	: Agus Frasetio
NIM	: 2131121002
Jurusan/ Program Studi	: Bahasa dan Sastra Inggris / Pendidikan Bahasa Inggris

Berdasarkan surat izin penelitian No 4594/UN33.2.1/PL/2017 tanggal 04 Agustus 2017 benar telah melakukan penelitian di SMP Islam Terpadu Al Hijrah Deli Serdang pada tanggal 05 Agustus – 24 November 2017 dengan judul "*Dubbing video* as Developed Media For English Speaking in Narrative Text of The Students at SMP Al-Hijrah Medan" Demikian Surat Keterangan ini diberikan untuk dapat dipergunakan seperlunya.

Ka. SMPS slam Verpadu Al Hijrah

Jl. Perhubungan, Desa Laut Dendang Kec. Percut Sei Tuan-Deli Serdang Email: smpsit.alhijrah@gmail.com Telp. : 061-80028321

KEMENTERIAN RISET, TEKNOLOGI, DAN PENDIDIKAN TINGGI UNIVERSITAS NEGERI MEDAN FAKULTAS BAHASA DAN SENI Jalan Willem Iskandar Psr.V - Kotak Pos No.1589 - Medan 20221 Telepon (061) 6623942 Laman : http://fbs.unimed.ac.id E-mail fbs@unimed.ac.id Nomor :005 /UN33.2.6/LL/2017 02 Januari 2018 Hal : Ujian Skripsi Yth. Dengan hormat, bersama ini kami undang Saudara agar hadir sebagai Pembimbing Skripsi, Penguji, Saksi, Pengambil Berita Acara atas nama: : Agus Frasetio Nama : 2131121002 NIM : Pendidikan Bahasa Inggris Program Studi : Bahasa dan Sastra Inggris Jurusan Judul Skripsi Dubbing Video as Developing Media for English Speaking in Narrative Text of the Students at SMP Al Hijrah Medan Ujian pada Hari/ Tanggal : Jumat, 05 Januari 2018 : 09.00 WIB - Selesai Pukul : Rg. 70.1.02 Tempat Demikian kami sampaikan. Atas perhatian dan kerjasama yang baik, kami ucapkan terima kasih. Diketahui oleh Ketua Panitia Ujian Sekretaris Panitia Ujian Dekan HBS, 1 De Isoa Pramuniati, M.Hum. NIP 1964/207 199103 2 002 Prof. Dr. Hj. Sumarsih, M.Pd. NIP 19581021 198303 2 002 - Pembimbing Skripsi Wajib Hadir saat Pembukaan Sidang pada Pukul 09.00 WIB - Pakaian Pembimbing Skripsi dan Penguji (Pria) : 1. Pakaian rapi memakai dasi, atau 2. Batik Tembusan : Dekan FBS Unimed Wakil Dekan I FBS Wakil Dekan II FBS
 Wakil Dekan III FBS 5. Kabag. Tata Usaha FBS 6. Kasubbag. Akademik FBS 7. Kasubbag. Umum dan Sarana Akademik FBS 8. Arsip